MARKET DAILY

作成日： 2008年12月18日

市場の動き

ロシア株式市場　ほぼ変わらず
米金融緩和策を好感して上昇して寄付くも、原油先物価格急落を嫌気して下落に転じる

17日のロシア株式市場は、ほぼ変わらず。米公開市場委員会（FOMC）で、ゼロ金利と量的緩和策の導入が決定されたことで、金融緩和期待から上昇して寄付いた。取引開始直前にロシア中央銀行（CBR）は11月から7度目となるルーブル取引レンジの拡大を実施したが、すでに恒例となった感もあり、株式市場への影響はほとんどなかった。MICEX指数は前日比2．49%高の658．36まで上昇した。その後石油輸出国機構（OPEC）による減産幅発表を控え様子見気分が強まった。欧州株が仏金融大手BNPパリバによる大型損失発表によって下落に転じると、MICEX指数も上げ幅を縮めた。その後は前日終値をはさんだ展開となったが、取引終了直前に発表された米週間石油在庫統計で大幅な在庫増が示され、原油先物価格が急落すると、MICEX指数は1．16%安の642．38まで下落した。次にOPECが日量420万バレル引き下げる、との報道で急速に値を戻して一日の取引を終えた。MICEX指数の終値は前日比0．35%安の642．38、RTS指数は1．73%高の699．86。

MICEX指数　12月17日

-0.35%　642.38（終値）

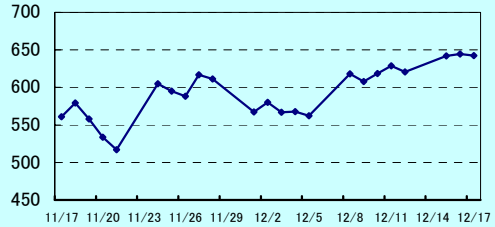

RTS指数　12月17日

1.73%　699.86（終値）

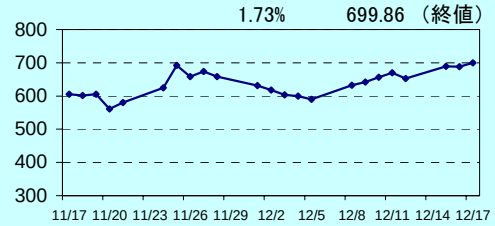

インターバンク金利

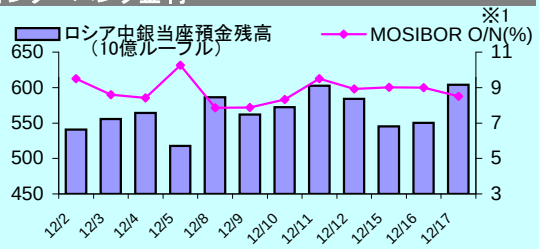

主要銘柄株価 ※2	前日比%	株価	出来高※3	前年終値比%
セヴェルスタリ (CHMF)	-0.62	93.39	8,886	-83.28
ガスプロム (GAZP)	-2.57	112.81	758,762	-67.09
ノリリスクニッケル (GMKN)	-5.19	1803.19	118,231	-72.12
ルクオイル (LKOH)	-3.96	1017.54	282,444	-50.90
モバイル・テレシステムズ(MTSS)	1.29	123.72	14,210	-67.14
ノヴォリペツク製鉄 (NLMK)	5.73	36.72	3,078	-63.27
ノヴァテク (NVTK)	-2.40	47.68	4,173	-74.15
ポリュスゴールド (PLZL)	13.83	845.48	78,307	-25.17
ロスネフチ (ROSN)	-2.75	112.67	138,907	-51.25
ズベルバンク (SBER)	-2.11	22.32	417,280	-78.18
ガスプロムネフチ (SIBN)	-0.52	66.35	19,659	-56.27
スルグトネフチェガス (SNGS)	1.53	18.19	55,869	-38.47
タトネフチ (TATN)	-0.48	60.28	20,989	-59.40
ウラルカリー化学 (URKA)	2.86	48.53	40,281	-73.47
VTB(外貿銀行) (VTBR)	-2.36	0.03	42,897	-73.52

ADR(ロンドン証取　$建)	前日比%	終値	参考終値※4	前年終値比%
セヴェルスタリ	1.21	3.35	91.30	-85.56
ガスプロム	-1.74	16.41	111.81	-71.06
ノリリスクニッケル	-1.19	6.67	1817.86	-75.36
ルクオイル	-2.98	37.40	1019.31	-56.76
モバイルテレシステムズ※5	-7.70	29.23	159.33	-71.28
ポリュスゴールド	16.18	15.80	861.23	-34.15
ロスネフチ	-0.72	4.14	112.83	-57.32
ウラルカリー化学	5.49	9.03	49.22	-75.76
VTB(外貿銀行)	1.68	2.42	0.0330	-76.27

主要株式指数	前日比%	前日比	終値
MICEX（露）	-0.35	-2.24	642.38
MICEX-10（露）	1.61	20.62	1297.49
RTS （露）	1.73	11.92	699.86
RTS-2（露）	1.50	8.28	561.36
NIKKEI （日）	0.52	44.50	8612.52
上海総合 （中）	0.09	1.81	1976.82
NASDAQ （米）	-0.67	-10.58	1579.31
S&P 500 （米）	-0.96	-8.76	904.42
ダウ工業株平均（米）	-1.12	-99.80	8824.34
BOVESPA（ブラジル）	-0.12	-46.03	39947.43
Sensex（インド）	-2.62	-261.69	9715.29
FTSE 100（英）	0.35	15.11	4324.19
CAC 40 （仏）	-0.30	-9.74	3241.92
Xetra DAX （独）	-0.46	-21.53	4708.38
MSCI 新興国指数	2.50	14.30	586.15

商品	前日比%	前日比	終値
金	3.06	25.80	868.50
銀	6.68	0.72	11.42
銅	-1.63	-50.00	3020.00
ニッケル	1.13	110.00	9805.00
プラチナ	1.85	15.70	865.20
パラヂウム	0.03	0.05	177.60
亜鉛	1.10	12.00	1100.00
石油（BRENT）	-2.40	-1.12	45.53
石油（WTI）	-8.12	-3.54	40.06

※1. MOSIBOR O/N：モスクワインターバンクオファードレート翌日物
※2. MICEX　大型株指数採用銘柄
※3. 出来高：金額表示（単位：万ルーブル）
※4. 参考終値：ADR終値とルーブル対ドルレート（NY終値）をベースに当該銘柄の一株あたりルーブル建終値を算出
※5 NY証取にのみ上場

本資料は、Bloomberg社が公表しているデータに基づき当社にて図表加工を行ったものです。また、本資料はお客様の利便に供する目的で作成されており、証券投資における情報提供を目的としたもので、個別の証券の売買勧誘を目的としたものではありません。投資に関する最終決定は、政治、経済、為替等のリスクを十分にご理解いただき、投資家ご本人の判断にてお願いします。また、本資料記載の情報および意見等は、当社が正確かつ信用にたると判断した情報に基づき編集、作成されておりますが、その正確性、確実性、実現性については保証するものではありません。また、当社と対象企業との間には、何ら利害相反関係はございません。記載内容は予告なしに変更されることがあります。本資料掲載事項は目的の如何にかかわらず、無断引用、転載を禁じます。

ARUJI GATE 証券株式会社

MARKET DAILY

作成日： 2008年12月18日

値下げ値上げ上位銘柄 （MICEX）

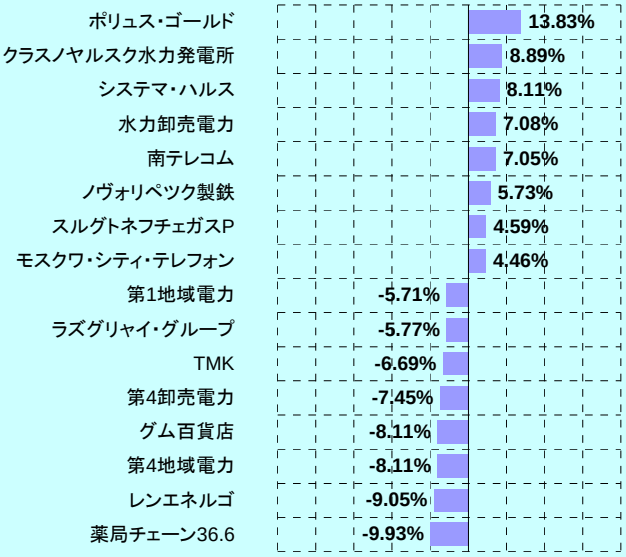

当社取扱い銘柄のみを対象としたデータです。

USD/RUB 12月17日 NY終値

−0.23% 27.2542

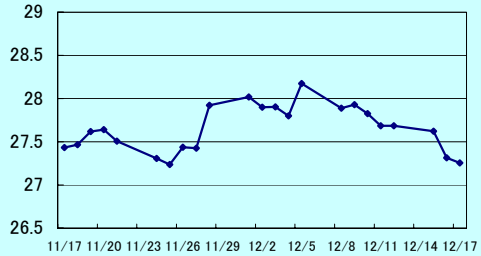

RUB/JPY 12月17日 NY終値

−1.82% 3.2009

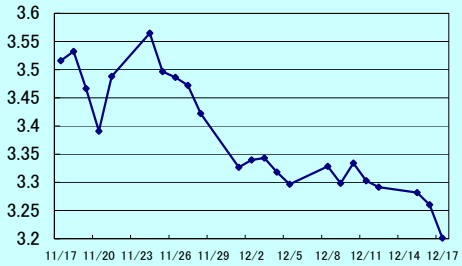

MICEX O&G指数 （石油、ガス）

−1.01% 1187.78

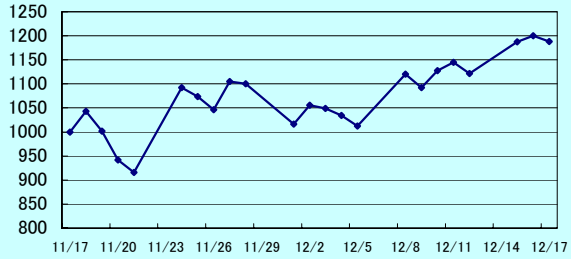

MICEX PWR指数 （電力）

0.25% 895.24

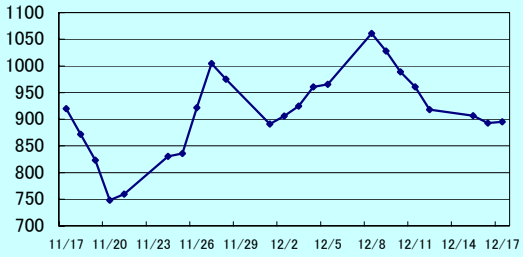

MICEX TLC指数 （通信、IT）

1.02% 665.06

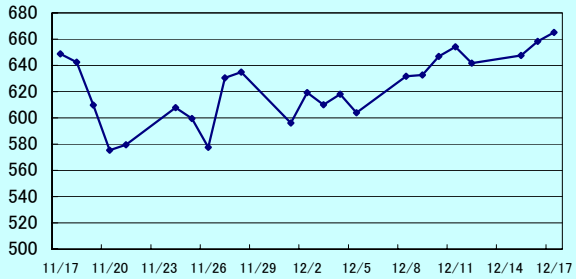

MICEX M&M指数 （鉄鋼、メタル）

3.71% 1236.61

MICEX MNF指数 （製造）

−0.57% 569.86

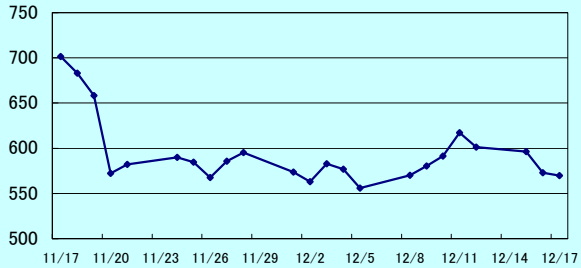

MICEX FNL指数 （金融）

−1.24% 2247.20

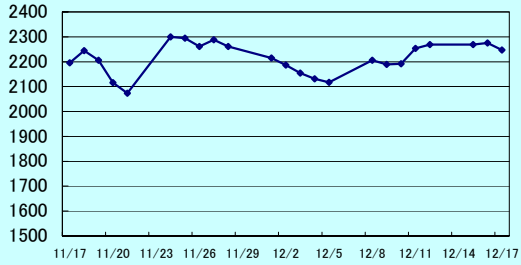

本資料は、Bloomberg社が公表しているデータに基づき当社にて図表加工を行ったものです。また、本資料はお客様の利便に供する目的で作成されており、証券投資における情報提供を目的としたもので、個別の証券の売買勧誘を目的としたものではありません。投資に関する最終決定は、政治、経済、為替等のリスクを十分にご理解いただき、投資家ご本人の判断にてお願いします。また、本資料記載の情報および意見等は、当社が正確かつ信用にたると判断した情報に基づき編集、作成されておりますが、その正確性、確実性、実現性については保証するものではありません。また、当社と対象企業との間には、何ら利害相反関係はございません。記載内容は予告なしに変更されることがあります。本資料掲載事項は目的の如何にかかわらず、無断引用、転載を禁じます。

ARUJI GATE 証券株式会社