MARKET DAILY

作成日： 2008年12月19日

市場の動き

ロシア株式市場　大幅安
原油先物価格急落を嫌気

18日のロシア株式市場は、大幅安。NY原油先物価格が、原油需要は石油輸出国機構（OPEC）の大幅減産による影響を上回るペースで縮小するとの思惑から、一時1バレル＝37ドル台まで急落したことを嫌気して、ロシア市場は大幅安となった。ロシア中央銀行は今週3度目となるルーブル取引レンジの拡大を実施したものの、17日の拡大で当局のルーブル安容認姿勢が強まったことが示されていたため、株式市場への影響は限定的であった。MICEX指数は小幅安で寄付いた後、昨日の安値（634．94）近辺で切り返して、一時は前日比上昇に転じた。しかし欧州市場が、金融セクターの収益悪化懸念で下落して始まると、MICEX指数は昨日の安値、更には今週の安値（620．53）をあっさり割込んだ。週間外貨準備高は、大幅減少となった前週に比べ、十分の一程度に縮小幅を縮め、銀行株が下げ幅を縮小する場面もあったが、その後はじり安の展開となった。その後米経済指標が悪化を示し、原油先物価格が37ドル台まで急落すると、下げ足を早め、MICEX指数はこの日の安値5．84%604．86まで下落し、そのまま安値圏で取引を終えた。MICEX指数の終値は前日比5．34%安の608．06、RTS指数は4．51%高の668．31。

MICEX指数　12月18日

−5.34%　608.06（終値）

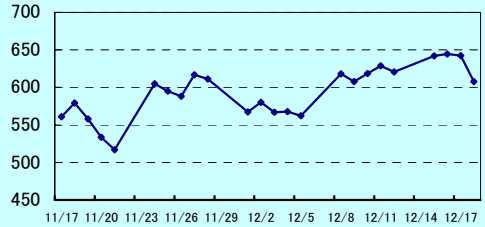

RTS指数　12月18日

−4.51%　668.31（終値）

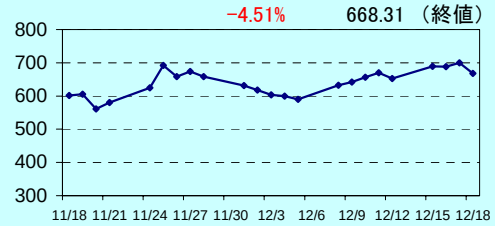

インターバンク金利

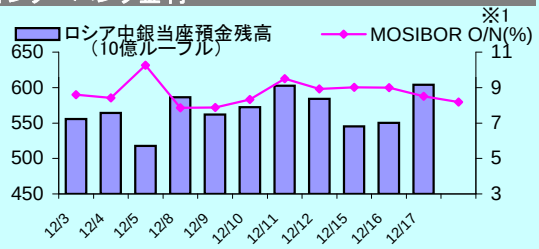

主要銘柄株価 ※2	前日比%	株価	出来高※3	前年終値比%
セヴェルスタリ (CHMF)	−8.93	85.05	8,016	−84.77
ガスプロム (GAZP)	−5.47	106.64	1,147,469	−68.89
ノリリスクニッケル (GMKN)	−4.02	1730.73	69,418	−73.24
ルクオイル (LKOH)	−4.90	967.68	337,580	−53.31
モバイル・テレシステムズ(MTSS)	−8.30	113.45	9,507	−69.87
ノヴォリペツク製鉄 (NLMK)	−4.93	34.91	4,354	−65.08
ノヴァテク (NVTK)	2.64	48.94	16,807	−73.46
ポリュスゴールド (PLZL)	−8.27	775.52	276,096	−31.36
ロスネフチ (ROSN)	−7.70	103.99	216,846	−55.00
ズベルバンク (SBER)	−3.72	21.49	313,887	−78.99
ガスプロムネフチ (SIBN)	−7.01	61.70	12,828	−59.34
スルグトネフチェガス (SNGS)	−9.03	16.55	114,505	−44.03
タトネフチ (TATN)	−1.86	59.16	16,045	−60.16
ウラルカリー化学 (URKA)	0.29	48.67	34,307	−73.40
VTB(外貿銀行) (VTBR)	−4.53	0.03	43,218	−74.72

ADR(ロンドン証取　＄建)	前日比%	終値	参考終値※4	前年終値比%
セヴェルスタリ	−11.34	2.97	81.66	−87.20
ガスプロム	−6.46	15.35	105.52	−72.93
ノリリスクニッケル	−8.70	6.09	1674.49	−77.51
ルクオイル	−7.89	34.45	947.23	−60.17
モバイルテレシステムズ※5	−9.17	26.55	146.00	−73.92
ポリュスゴールド	−14.49	13.51	742.94	−43.70
ロスネフチ	−11.59	3.66	100.63	−62.27
ウラルカリー化学	−1.44	8.90	48.94	−76.11
VTB(外貿銀行)	−6.20	2.27	0.0312	−77.75

主要株式指数	前日比%	前日比	終値
MICEX（露）	−5.34	−34.32	608.06
MICEX−10（露）	−7.13	−92.57	1204.92
RTS （露）	−4.51	−31.55	668.31
RTS−2（露）	−0.83	−4.68	556.68
NIKKEI （日）	0.64	54.71	8667.23
上海総合 （中）	1.97	38.88	2015.69
NASDAQ （米）	−1.71	−26.94	1552.37
S&P 500 （米）	−2.12	−19.14	885.28
ダウ工業株平均（米）	−2.49	−219.35	8604.99
BOVESPA（ブラジル）	−1.03	−411.16	39536.27
Sensex（インド）	3.72	361.14	10076.43
FTSE 100（英）	0.15	6.47	4330.66
CAC 40 （仏）	−0.24	−7.77	3234.15
Xetra DAX （独）	1.02	48.02	4756.40
MSCI 新興国指数	0.71	4.15	590.30

商品	前日比%	前日比	終値
金	−0.91	−7.90	860.60
銀	−2.63	−0.30	11.12
銅	−4.64	−140.00	2880.00
ニッケル	−0.31	−30.00	9775.00
プラチナ	−0.15	−1.30	863.90
パラヂウム	0.51	0.90	178.50
亜鉛	0.45	5.00	1105.00
石油（BRENT）	−4.77	−2.17	43.36
石油（WTI）	−9.59	−3.84	36.22

※1. MOSIBOR O/N：モスクワインターバンクオファードレート翌日物
※2. MICEX　大型株指数採用銘柄
※3. 出来高：金額表示（単位：万ルーブル）
※4. 参考終値：ADR終値とルーブル対ドルレート（NY終値）をベースに当該銘柄の一株あたりルーブル建終値を算出
※5 NY証取にのみ上場

本資料は、Bloomberg社が公表しているデータに基づき当社にて図表加工を行ったものです。また、本資料はお客様の利便に供する目的で作成されており、証券投資における情報提供を目的としたもので、個別の証券の売買勧誘を目的としたものではありません。投資に関する最終決定は、政治、経済、為替等のリスクを十分にご理解いただき、投資家ご本人の判断にてお願いします。また、本資料記載の情報および意見等は、当社が正確かつ信用にたると判断した情報に基づき編集、作成されておりますが、その正確性、確実性、実現性については保証するものではありません。また、当社と対象企業との間には、何ら利害相反関係はございません。記載内容は予告なしに変更されることがあります。本資料掲載事項は目的の如何にかかわらず、無断引用、転載を禁じます。

ARUJI GATE 証券株式会社

MARKET DAILY

作成日： 2008年12月19日

値下げ値上げ上位銘柄 （MICEX）



当社取扱い銘柄のみを対象としたデータです。

USD/RUB 12月18日 NY終値

0.89% 27.4958

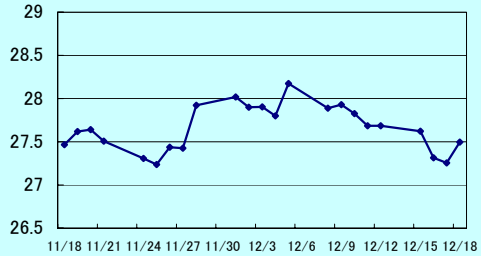

RUB/JPY 12月18日 NY終値

1.49% 3.2486

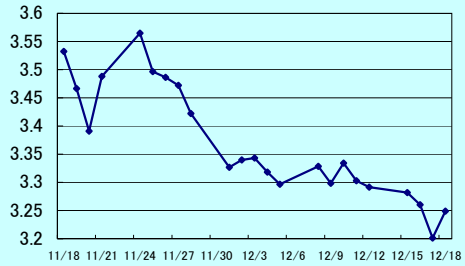

MICEX O&G指数 （石油、ガス）

−5.47% 1122.77

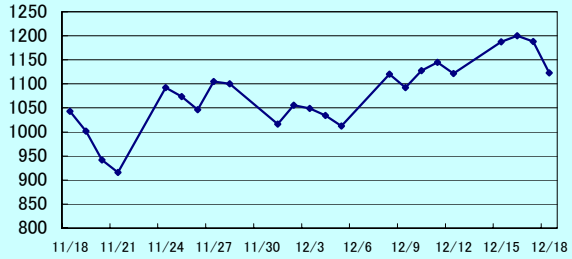

MICEX PWR指数 （電力）

2.14% 914.41

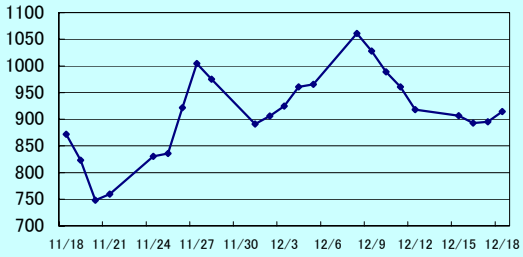

MICEX TLC指数 （通信、IT）

−3.26% 643.35

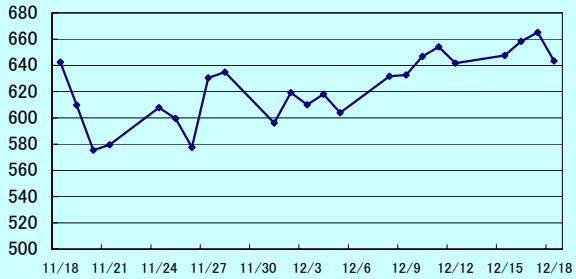

MICEX M&M指数 （鉄鋼、メタル）

−6.59% 1155.11

MICEX MNF指数 （製造）

−2.61% 554.99

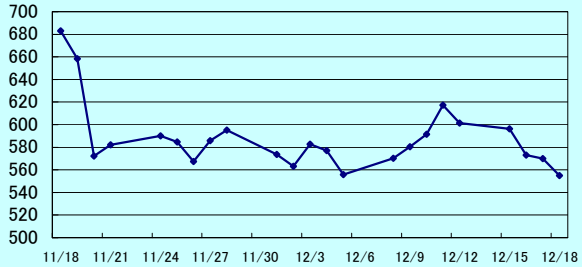

MICEX FNL指数 （金融）

−2.65% 2187.66

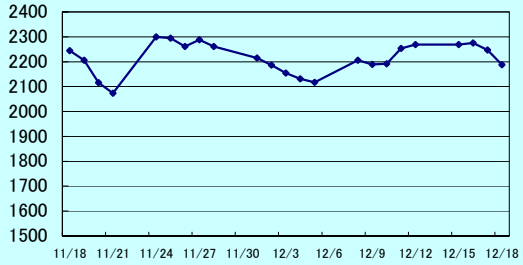

本資料は、Bloomberg社が公表しているデータに基づき当社にて図表加工を行ったものです。また、本資料はお客様の利便に供する目的で作成されており、証券投資における情報提供を目的としたもので、個別の証券の売買勧誘を目的としたものではありません。投資に関する最終決定は、政治、経済、為替等のリスクを十分にご理解いただき、投資家ご本人の判断にてお願いします。また、本資料記載の情報および意見等は、当社が正確かつ信用にたると判断した情報に基づき編集、作成されておりますが、その正確性、確実性、実現性については保証するものではありません。また、当社と対象企業との間には、何ら利害相反関係はございません。記載内容は予告なしに変更されることがあります。本資料掲載事項は目的の如何にかかわらず、無断引用、転載を禁じます。

ARUJI GATE 証券株式会社