MARKET DAILY

作成日： 2009年1月20日

市場の動き

ロシア株式市場　下落
寄り高後下落

19日のロシア株式市場は下落。MICEX市場は寄り高で始まるもその後じり貧となる。鉱山・金属系の5社を中心とするノリリスク・ニッケル（GMKN）前日比5．71%安の1470．55、ウラルカリー化学（URKA）前日比8．64%安の41．55、メチェル（MTLR）RTS市場前日比6．82%安の99.00、他2社はロシア市場非上場を統合し、政府系債務免除と引き換えに政府がその筆頭株主となり、政府主導でロシア最大の金属生産会社創設検討のニュースへの市場の評価は、実現化に乏しいと受けとめられているようだ。更にこの日、英国大手銀行ロイヤルバンク・オブ・スコットランド（RBS）の昨年末通期の最終赤字が最大3．7兆円と過去最悪の規模と発表されると下げ幅が拡大した。引けにかかけては、英国政府追加的金融安定化策の発表もあり、やや値を戻したが、MICEX指数終値は3．56%安の586．97、RTS指数は6．20%安の531．66で取引を終える。
この日ナビウリナ経済発展相は、政府幹部会において、09年インフレ率が約13%となる見通しを示した。ルーブル相場については、1ユーロ1．4ドルとの予測に基づき、1ドル35．1ルーブルとの予測を示した。同氏は、「中央銀行からの修正を考慮すべきであるが、この値を基にしていくつもりである」と表明、インフレ率予測については、政府の物価上昇対策を考慮すべきだと強調した。一方、プーチン首相は、すでに承認されている2009年から2011年の予算案が石油価格1バレルあたり95ドルで計算されていることに言及、世界経済がロシアの経済情勢に直接的な影響を与えることを強調した上で、国際市場の情勢によって予算案を修正する必要性が生じているとし、石油価格を1バレル41ドルで予算を見直すことを財務省に要請した。

MICEX指数　1月19日

−3.56%　586.97（終値）

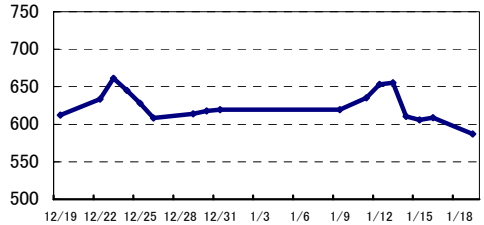

RTS指数　1月19日

−6.19%　531.66（終値）

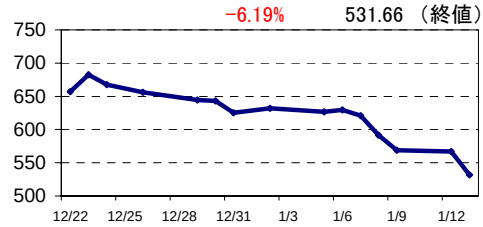

インターバンク金利

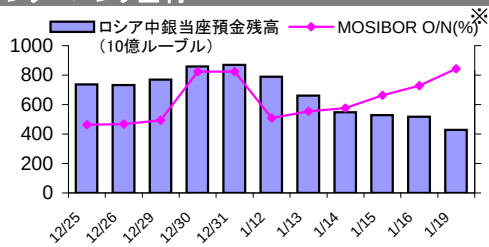

主要銘柄株価 ※2	前日比%	株価	出来高※3	前年終値比%
セヴェルスタリ（CHMF）	−1.16	82.67	4,370	−2.39
ガスプロム（GAZP）	−2.40	105.52	777,665	−1.96
ノリリスクニッケル（GMKN）	−5.71	1470.55	83,072	−25.24
ルクオイル（LKOH）	−2.99	996.79	284,890	3.66
モバイル・テレシステムズ(MTSS)	−5.42	114.92	4,888	3.11
ノヴォリペツク製鉄（NLMK）	−5.33	30.74	4,180	2.09
ノヴァテク（NVTK）	1.46	56.82	3,741	17.18
ポリュスゴールド（PLZL）	−0.32	802.11	24,692	5.52
ロスネフチ（ROSN）	−1.92	107.38	81,771	−2.64
ズベルバンク（SBER）	−8.07	18.35	298,450	−19.48
ガスプロムネフチ（SIBN）	−3.33	61.76	4,462	−1.45
スルグトネフチェガス（SNGS）	−1.74	13.73	33,054	−16.38
タトネフチ（TATN）	−1.79	49.30	10,019	−10.79
ウラルカリー化学（URKA）	−17.21	41.55	53,730	−21.72
VTB(外貿銀行)（VTBR）	−6.91	0.03	55,565	−15.27

ADR（ロンドン証取 ＳＴ建）	前日比%	終値	参考終値※4	前年終値比%
セヴェルスタリ	−1.57	2.51	83.80	−8.39
ガスプロム	−2.77	12.64	105.51	−11.30
ノリリスクニッケル	−7.71	4.31	1439.02	−32.23
ルクオイル	−4.92	29.95	999.97	−6.55
モバイルテレシステムズ※5	0.00	23.44	156.52	−12.14
ポリュスゴールド	3.28	12.60	841.38	5.70
ロスネフチ	−3.94	3.17	105.84	−15.47
ウラルカリー化学	−26.43	5.15	34.39	−42.20
VTB(外貿銀行)	−10.38	1.64	0.0274	−24.42

主要株式指数	前日比%	前日比	終値
MICEX（露）	−3.56	−21.66	586.97
MICEX−10（露）	−4.89	−56.45	1097.62
RTS （露）	−6.19	−35.11	531.66
RTS−2（露）	−2.26	−11.47	496.94
NIKKEI （日）	0.32	26.70	8256.85
上海総合 （中）	1.65	32.23	1986.67
NASDAQ （米）	0.00	0.00	1529.33
S&P 500 （米）	0.00	0.00	850.12
ダウ工業株平均（米）	0.00	0.00	8281.22
BOVESPA（ブラジル）	−1.30	−513.22	38828.32
Sensex（インド）	0.06	5.98	9329.57
FTSE 100（英）	−0.93	−38.59	4108.47
CAC 40 （仏）	−0.90	−27.06	2989.69
Xetra DAX （独）	−1.15	−50.14	4316.14
MSCI 新興国指数	−0.74	−4.00	533.84

商品	前日比%	前日比	終値
金	−0.57	−4.80	835.10
銀	−0.31	−0.04	11.18
銅	2.24	75.00	3430.00
ニッケル	4.10	445.00	11300.00
プラチナ	0.00	0.00	953.30
パラヂウム	0.00	0.00	185.95
亜鉛	1.48	18.50	1269.50
石油（BRENT）	−4.44	−2.07	44.50
石油（WTI）	0.00	0.00	36.51

※1. MOSIBOR O/N：モスクワインターバンクオファードレート翌日物
※2. MICEX　大型株指数採用銘柄
※3. 出来高：金額表示（単位：万ルーブル）
※4. 参考終値：ADR終値とルーブル対ドルレート（NY終値）をベースに当該銘柄の一株あたりルーブル建終値を算出
※5 NY証取にのみ上場

本資料は、Bloomberg社が公表しているデータに基づき当社にて図表加工を行ったものです。また、本資料はお客様の利便に供する目的で作成されており、証券投資における情報提供を目的としたもので、個別の証券の売買勧誘を目的としたものではありません。投資に関する最終決定は、政治、経済、為替等のリスクを十分にご理解いただき、投資家ご本人の判断にてお願いします。また、本資料記載の情報および意見等は、当社が正確かつ信用にたると判断した情報に基づき編集、作成されておりますが、その正確性、確実性、実現性については保証するものではありません。また、当社と対象企業との間には、何ら利害相反関係はございません。記載内容は予告なしに変更されることがあります。本資料掲載事項は目的の如何にかかわらず、無断引用、転載を禁じます。

ARUJI GATE 証券株式会社

MARKET DAILY

作成日： 2009年1月20日

値下げ値上げ上位銘柄 （MICEX）

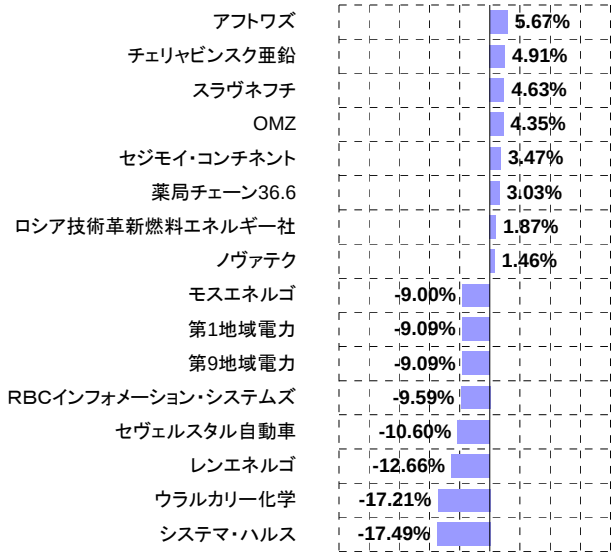

当社取扱い銘柄のみを対象としたデータです。

USD/RUB 1月19日 NY終値

2.64% 33.3880

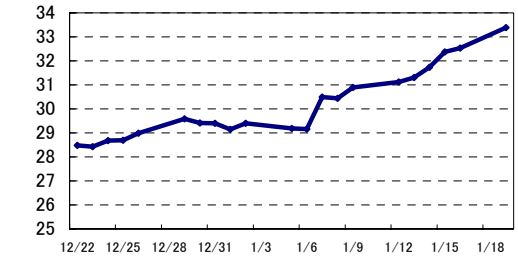

RUB/JPY 1月19日 NY終値

−2.58% 2.7156

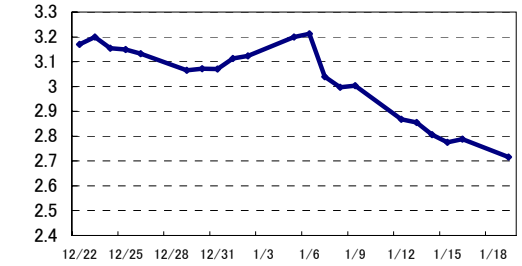

MICEX O&G指数 （石油、ガス）

−2.07% 1084.47

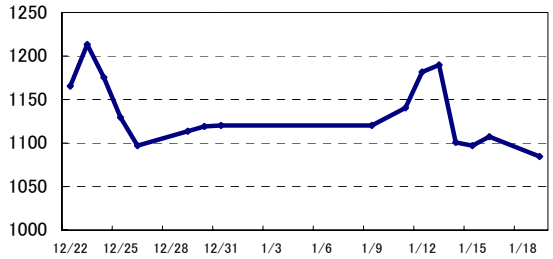

MICEX PWR指数 （電力）

−5.62% 816.27

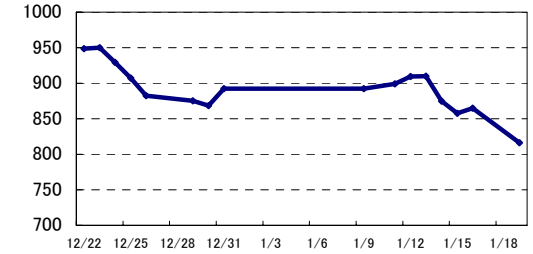

MICEX TLC指数 （通信、IT）

−2.92% 643.38

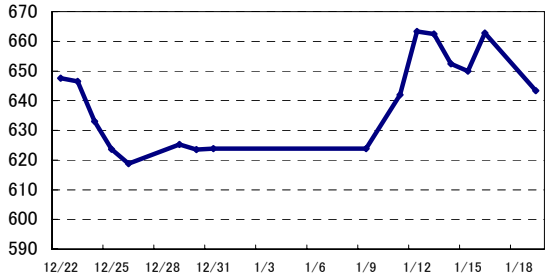

MICEX M&M指数 （鉄鋼、メタル）

−2.09% 1163.31

MICEX MNF指数 （製造）

0.58% 556.31

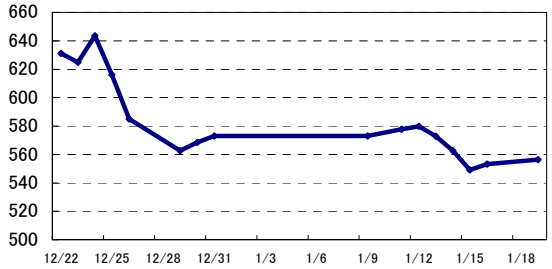

MICEX FNL指数 （金融）

−4.26% 2003.46

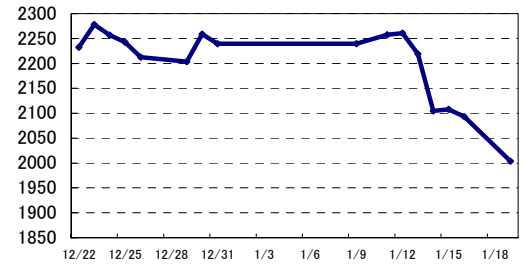

本資料は、Bloomberg社が公表しているデータに基づき当社にて図表加工を行ったものです。また、本資料はお客様の利便に供する目的で作成されており、証券投資における情報提供を目的としたもので、個別の証券の売買勧誘を目的としたものではありません。投資に関する最終決定は、政治、経済、為替等のリスクを十分にご理解いただき、投資家ご本人の判断にてお願いします。また、本資料記載の情報および意見等は、当社が正確かつ信用にたると判断した情報に基づき編集、作成されておりますが、その正確性、確実性、実現性については保証するものではありません。また、当社と対象企業との間には、何ら利害相反関係はございません。記載内容は予告なしに変更されることがあります。本資料掲載事項は目的の如何にかかわらず、無断引用、転載を禁じます。

ARUJI GATE 証券株式会社