MARKET DAILY

作成日：　2009年1月21日

市場の動き

ロシア株式市場　続落

20日のロシア株式市場は続落。MICEX市場は続落となる。ウクライナ経由のロシアからの欧州向け天然ガス供給が確認されると、同種資源商品として見られている原油先物価格が大幅下落となり、石油・金属業種株が売られた。久々に日中での上下幅があり荒っぽい値動きであった。また、前日からの欧米金融不安再燃で世界的に銀行株が売れた影響と、モスクワ銀行間金利が急上昇し資金コスト上昇を嫌気され、ズベルバンク（SBR）前日比6．81％安の17．10、VTB外貿銀行（VTBR）前日比6．36％安の0．0265となる。MICEX指数終値は2．92％安の569．82、RTS指数は3．27％安の514．66で取引を終える。

財務省の発表によると、2009年1月1日時点の安定化準備基金残高は4兆276億4000万ルーブル、その内、国民福祉基金残高は2兆5844億9000万ルーブルとなった。08年10月から12月に石油・ガス収入から国民福祉基金に振り込まれたのは1兆1506億4000万ルーブル。また、10月から12月に国民福祉基金から4000億ルーブルがロシア開発対外経済銀行（VEB）に振り込まれたとのことである。　現在、ロシア市場での最大かつ唯一の買い手でもある公的資金には、今後もそのPKO（株価買い支え策）として期待できそうだ。

MICEX指数　1月20日

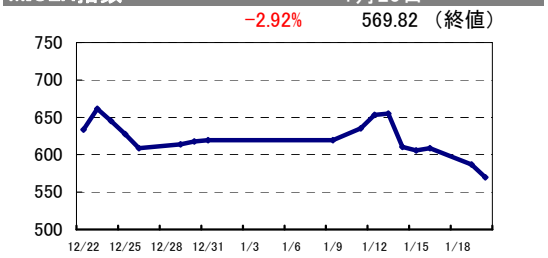

RTS指数　1月20日

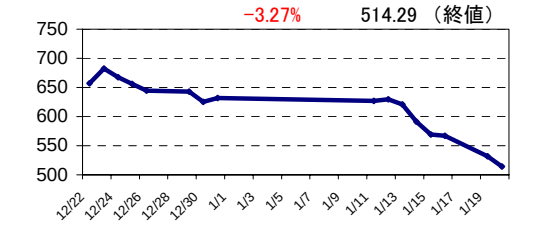

インターバンク金利

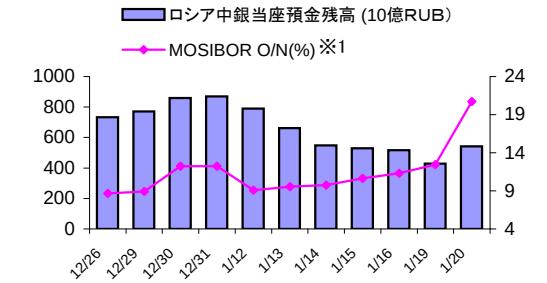

主要銘柄株価 ※2	前日比%	株価	出来高※3	前年終値比%
セヴェルスタリ (CHMF)	-1.42	81.50	3,783	-3.77
ガスプロム (GAZP)	-0.46	105.03	744,968	-2.42
ノリリスクニッケル (GMKN)	-5.58	1388.45	91,224	-29.42
ルクオイル (LKOH)	-1.79	978.95	255,339	1.80
モバイル・テレシステムズ(MTSS)	-4.24	110.05	8,159	-1.26
ノヴォリペツク製鉄 (NLMK)	-2.08	30.10	3,243	-0.03
ノヴァテク (NVTK)	-1.30	56.08	2,025	15.65
ポリュスゴールド (PLZL)	0.80	808.56	28,961	6.37
ロスネフチ (ROSN)	-3.20	103.94	86,023	-5.76
ズベルバンク (SBER)	-6.81	17.10	349,194	-24.97
ガスプロムネフチ (SIBN)	-0.53	61.43	3,634	-1.98
スルグトネフチェガス (SNGS)	-1.75	13.49	46,081	-17.84
タトネフチ (TATN)	2.23	50.40	7,195	-8.79
ウラルカリー化学 (URKA)	-3.63	40.04	39,227	-24.57
VTB(外貿銀行) (VTBR)	-6.36	0.03	53,490	-20.66
ADR（ロンドン証取 ＄建）	**前日比%**	**終値**	**参考終値※4**	**前年終値比%**
セヴェルスタリ	-4.38	2.40	79.19	-12.41
ガスプロム	1.50	12.83	105.84	-9.96
ノリリスクニッケル	-5.80	4.06	1339.67	-36.16
ルクオイル	-0.50	29.80	983.30	-7.02
モバイルテレシステムズ※5	-10.92	20.88	137.79	-21.74
ポリュスゴールド	-4.37	12.05	795.22	1.09
ロスネフチ	-2.21	3.10	102.29	-17.33
ウラルカリー化学	11.46	5.74	37.88	-35.58
VTB(外貿銀行)	-6.10	1.54	0.0254	-29.03

主要株式指数	前日比%	前日比	終値
MICEX（露）	-2.92	-17.15	569.82
MICEX-10（露）	-3.45	-37.86	1059.76
RTS （露）	-3.27	-17.37	514.29
RTS-2（露）	-3.05	-15.17	481.77
NIKKEI （日）	-2.31	-191.06	8065.79
上海総合 （中）	0.37	7.43	1994.11
NASDAQ （米）	-5.78	-88.47	1440.86
S&P 500 （米）	-5.28	-44.90	805.22
ダウ工業株平均（米）	-4.01	-332.13	7949.09
BOVESPA（ブラジル）	-4.01	-1556.25	37272.07
Sensex（インド）	-2.45	-229.02	9100.55
FTSE 100（英）	-0.42	-17.07	4091.40
CAC 40 （仏）	-2.15	-64.41	2925.28
Xetra DAX （独）	-1.77	-76.29	4239.85
MSCI 新興国指数	-3.05	-16.30	517.54
商品	**前日比%**	**前日比**	**終値**
金	1.82	15.30	855.20
銀	-0.36	-0.04	11.18
銅	-2.59	-89.00	3341.00
ニッケル	2.21	250.00	11550.00
プラチナ	-0.42	-4.00	949.30
パラヂウム	-0.75	-1.40	184.55
亜鉛	-1.54	-19.50	1250.00
石油（BRENT）	-1.98	-0.88	43.62
石油（WTI）	-4.06	-1.73	40.84

※1. MOSIBOR O/N：モスクワインターバンクオファードレート翌日物
※2. MICEX　大型株指数採用銘柄
※3. 出来高：金額表示（単位：万ルーブル）
※4. 参考終値：ADR終値とルーブル対ドルレート（NY終値）をベースに当該銘柄の一株あたりルーブル建終値を算出
※5 NY証取にのみ上場

本資料は、Bloomberg社が公表しているデータに基づき当社にて図表加工を行ったものです。また、本資料はお客様の利便に供する目的で作成されており、証券投資における情報提供を目的としたもので、個別の証券の売買勧誘を目的としたものではありません。投資に関する最終決定は、政治、経済、為替等のリスクを十分にご理解いただき、投資家ご本人の判断にてお願いします。また、本資料記載の情報および意見等は、当社が正確かつ信用にたると判断した情報に基づき編集、作成されておりますが、その正確性、確実性、実現性については保証するものではありません。また、当社と対象企業との間には、何ら利害相反関係はございません。記載内容は予告なしに変更されることがあります。本資料掲載事項は目的の如何にかかわらず、無断引用、転載を禁じます。

ARUJI　GATE　証券株式会社

MARKET DAILY

作成日： 2009年1月21日

値下げ値上げ上位銘柄 （MICEX）

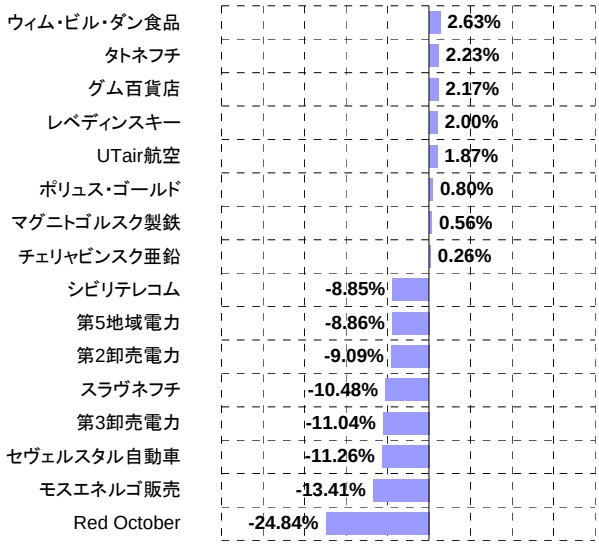

当社取扱い銘柄のみを対象としたデータです。

USD/RUB 1月20日 NY終値

−1.17% 32.9967

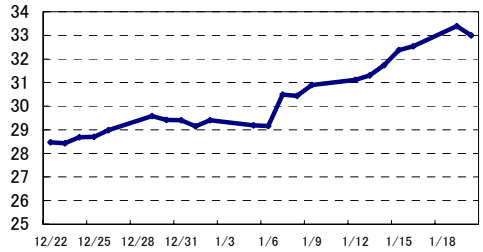

RUB/JPY 1月20日 NY終値

0.17% 2.7202

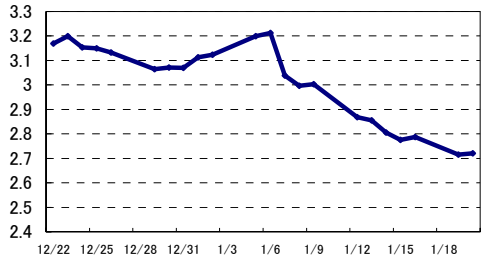

MICEX O&G指数 （石油、ガス）

−0.88% 1074.94

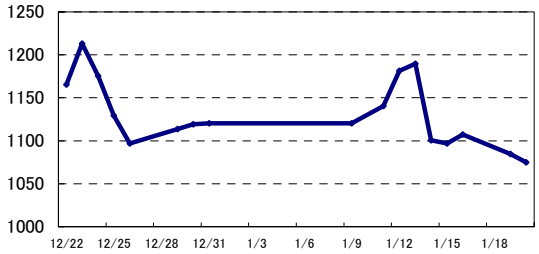

MICEX PWR指数 （電力）

−4.53% 779.27

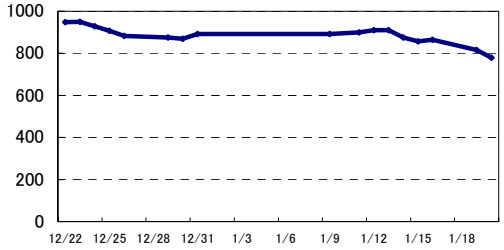

MICEX TLC指数 （通信、IT）

−4.62% 613.64

MICEX M&M指数 （鉄鋼、メタル）

−1.55% 1145.29

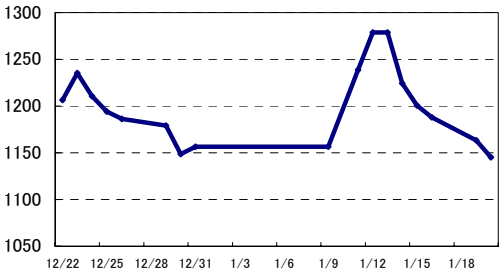

MICEX MNF指数 （製造）

−7.07% 517.00

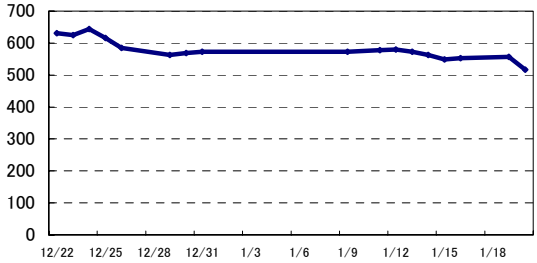

MICEX FNL指数 （金融）

−4.60% 1911.27

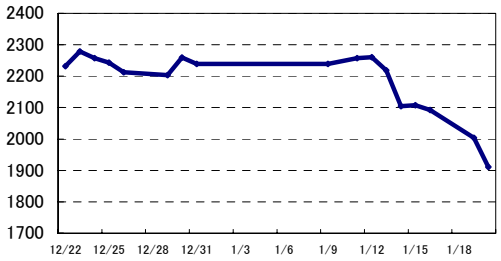

本資料は、Bloomberg社が公表しているデータに基づき当社にて図表加工を行ったものです。また、本資料はお客様の利便に供する目的で作成されており、証券投資における情報提供を目的としたもので、個別の証券の売買勧誘を目的としたものではありません。投資に関する最終決定は、政治、経済、為替等のリスクを十分にご理解いただき、投資家ご本人の判断にてお願いします。また、本資料記載の情報および意見等は、当社が正確かつ信用にたると判断した情報に基づき編集、作成されておりますが、その正確性、確実性、実現性については保証するものではありません。また、当社と対象企業との間には、何ら利害相反関係はございません。記載内容は予告なしに変更されることがあります。本資料掲載事項は目的の如何にかかわらず、無断引用、転載を禁じます。

ARUJI GATE 証券株式会社