MARKET DAILY

作成日： 2009年1月22日

市場の動き

ロシア株式市場　大幅反騰

21日のロシア株式市場は大幅に反騰した。取引開始直後は前日の米国株式市場の大幅安やアジア株式市場の結果を見てロシア株式市場も安く始まったが、原油先物価格の上昇より株式市場も上昇した。MICEX指数は昨日の安値548．87から高値592．02まで上昇する場面があり、上下幅8%弱の動きがあった。結果的にはMICEX指数は2．38%高の583．39、RTS指数は3．07%高の530．09で取引を終えた。
英国の失業率が高まったことや米国の株式市場大幅下落といった外部要因がロシア株式市場にも影響を与えたが、原油先物価格の上昇が資源株セクターの反騰につながった。
個別ではガスプロム（GAZP）2．88%高、ルクオイル（LKOH）5．48%高、ロスネフチ（ROSN）3．5%高。
また、ナビウリナ経済発展相はノリリスク・ニッケルのストルジャルコフスキーCEOとニッケル輸出関税に関して会談を行い、ニッケルと銅の輸出関税撤廃をナビウリナ経済発展相は支持を表明した。ノリリスク・ニッケル（GMKN）0．18%上昇。ポリュスゴールド（PLZL）は1．25%上昇した。
ルーブルの切り下げも今年に入り7回行っているが、そろそろ止まる見通しの要人発言も出始めていることや原油先物価格の上昇から、本日も高く始まることが予想される。

MICEX指数　1月21日

2.38%　583.39（終値）

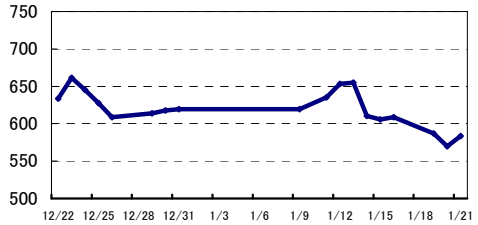

RTS指数　1月21日

3.07%　530.09（終値）

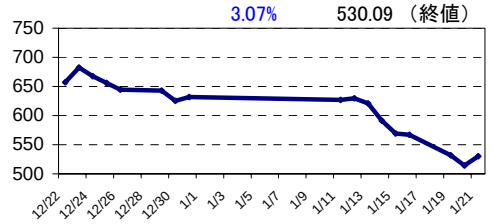

インターバンク金利

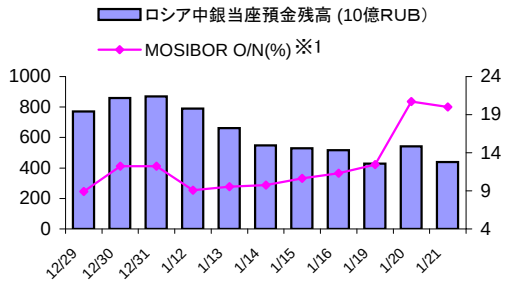

主要銘柄株価 ※2	前日比%	株価	出来高※3	前年終値比%
セヴェルスタリ (CHMF)	-1.17	80.55	3,478	-4.89
ガスプロム (GAZP)	2.88	108.06	861,561	0.40
ノリリスクニッケル (GMKN)	0.18	1390.90	169,637	-29.29
ルクオイル (LKOH)	5.48	1032.64	335,619	7.39
モバイル・テレシステムズ(MTSS)	1.12	111.28	6,620	-0.15
ノヴォリペツク製鉄 (NLMK)	7.01	32.21	2,762	6.97
ノヴァテク (NVTK)	5.83	59.35	8,577	22.40
ポリュスゴールド (PLZL)	1.25	818.67	29,020	7.70
ロスネフチ (ROSN)	3.50	107.58	115,071	-2.46
ズベルバンク (SBER)	2.16	17.47	302,576	-23.34
ガスプロムネフチ (SIBN)	4.64	64.28	5,745	2.57
スルグトネフチェガス (SNGS)	4.20	14.06	49,303	-14.39
タトネフチ (TATN)	6.49	53.67	10,374	-2.88
ウラルカリー化学 (URKA)	1.22	40.53	31,344	-23.64
VTB(外貿銀行) (VTBR)	0.75	0.03	65,171	-20.06
ADR（ロンドン証取 ＄建）	**前日比%**	**終値**	**参考終値※4**	**前年終値比%**
セヴェルスタリ	0.42	2.41	78.70	-12.04
ガスプロム	3.20	13.24	108.09	-7.09
ノリリスクニッケル	0.99	4.10	1338.82	-35.53
ルクオイル	4.80	31.23	1019.79	-2.56
モバイルテレシステムズ※5	9.58	22.88	149.43	-14.24
ポリュスゴールド	3.32	12.45	813.09	4.45
ロスネフチ	2.90	3.19	104.17	-14.93
ウラルカリー化学	4.88	6.02	39.32	-32.44
VTB(外貿銀行)	0.65	1.55	0.0253	-28.57

主要株式指数	前日比%	前日比	終値
MICEX（露）	2.38	13.57	583.39
MICEX-10（露）	1.97	20.85	1080.61
RTS （露）	3.07	15.80	530.09
RTS-2（露）	-1.61	-7.78	473.99
NIKKEI （日）	-2.04	-164.15	7901.64
上海総合 （中）	-0.46	-9.09	1985.02
NASDAQ （米）	4.60	66.21	1507.07
S&P 500 （米）	4.35	35.02	840.24
ダウ工業株平均（米）	3.51	279.01	8228.10
BOVESPA（ブラジル）	3.41	1270.83	38542.90
Sensex（インド）	-3.53	-321.38	8779.17
FTSE 100（英）	-0.77	-31.52	4059.88
CAC 40 （仏）	-0.67	-19.71	2905.57
Xetra DAX （独）	0.50	21.30	4261.15
MSCI 新興国指数	-0.46	-2.38	515.16
商品	**前日比%**	**前日比**	**終値**
金	-0.60	-5.10	850.10
銀	1.34	0.15	11.33
銅	-3.62	-121.00	3220.00
ニッケル	-5.58	-645.00	10905.00
プラチナ	-2.29	-21.70	927.60
パラヂウム	-0.08	-0.15	184.40
亜鉛	-8.00	-100.00	1150.00
石油（BRENT）	3.21	1.40	45.02
石油（WTI）	6.64	2.71	43.55

※1. MOSIBOR O/N：モスクワインターバンクオファードレート翌日物
※2. MICEX　大型株指数採用銘柄
※3. 出来高：金額表示（単位：万ルーブル）
※4. 参考終値：ADR終値とルーブル対ドルレート（NY終値）をベースに当該銘柄の一株あたりルーブル建終値を算出
※5 NY証取にのみ上場

本資料は、Bloomberg社が公表しているデータに基づき当社にて図表加工を行ったものです。また、本資料はお客様の利便に供する目的で作成されており、証券投資における情報提供を目的としたもので、個別の証券の売買勧誘を目的としたものではありません。投資に関する最終決定は、政治、経済、為替等のリスクを十分にご理解いただき、投資家ご本人の判断にてお願いします。また、本資料記載の情報および意見等は、当社が正確かつ信用にたると判断した情報に基づき編集、作成されておりますが、その正確性、確実性、実現性については保証するものではありません。また、当社と対象企業との間には、何ら利害相反関係はございません。記載内容は予告なしに変更されることがあります。本資料掲載事項は目的の如何にかかわらず、無断引用、転載を禁じます。

ARUJI GATE 証券株式会社

MARKET DAILY

作成日： 2009年1月22日

値下げ値上げ上位銘柄 （MICEX）

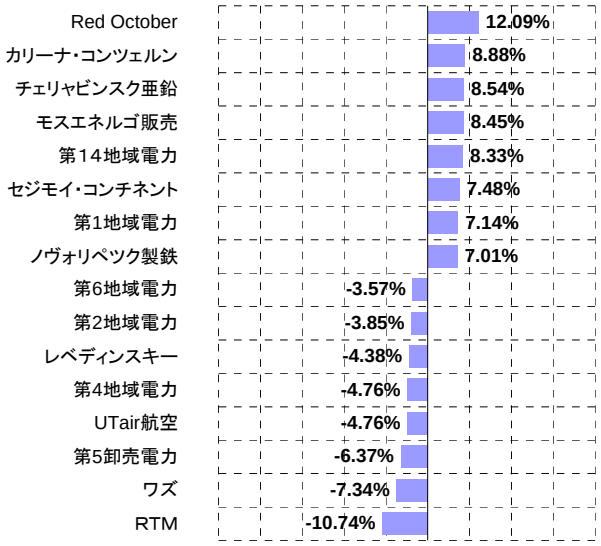

当社取扱い銘柄のみを対象としたデータです。

USD/RUB 1月21日 NY終値

−1.04% 32.6542

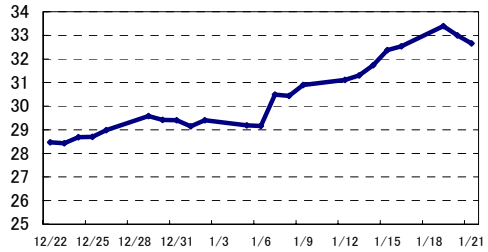

RUB/JPY 1月21日 NY終値

0.73% 2.7401

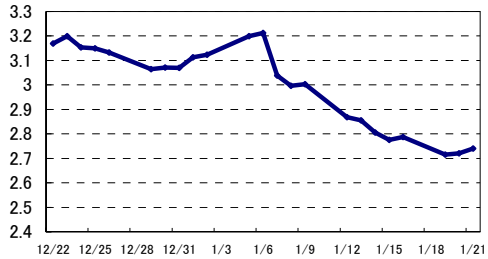

MICEX O&G指数 （石油、ガス）

3.71% 1114.78

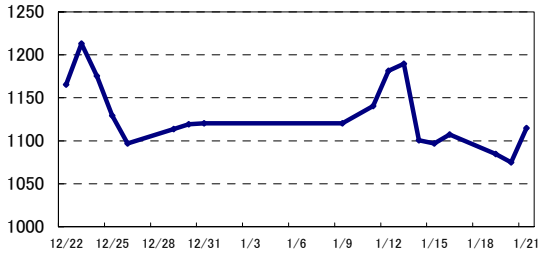

MICEX PWR指数 （電力）

−0.35% 776.54

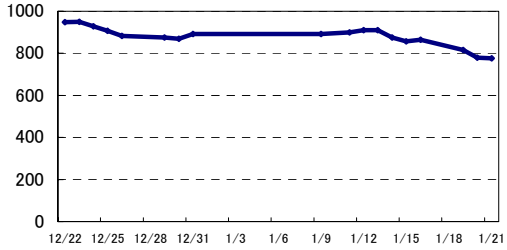

MICEX TLC指数 （通信、IT）

0.32% 615.58

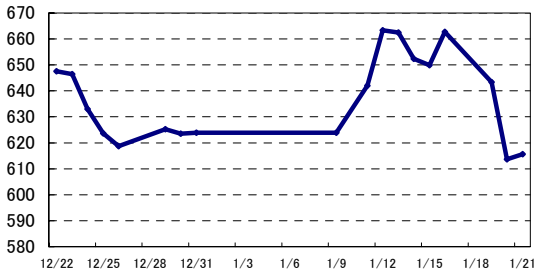

MICEX M&M指数 （鉄鋼、メタル）

1.03% 1157.09

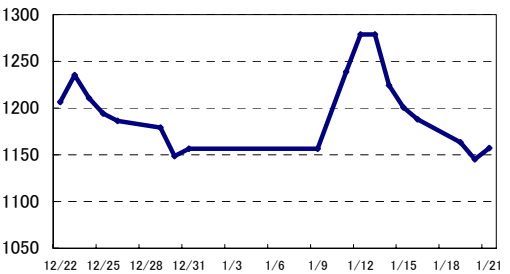

MICEX MNF指数 （製造）

−0.16% 516.16

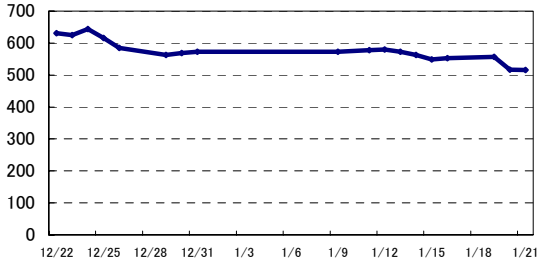

MICEX FNL指数 （金融）

0.24% 1915.94

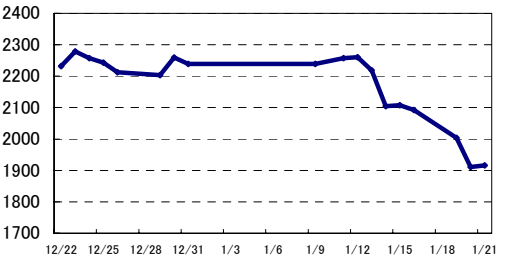

本資料は、Bloomberg社が公表しているデータに基づき当社にて図表加工を行ったものです。また、本資料はお客様の利便に供する目的で作成されており、証券投資における情報提供を目的としたもので、個別の証券の売買勧誘を目的としたものではありません。投資に関する最終決定は、政治、経済、為替等のリスクを十分にご理解いただき、投資家ご本人の判断にてお願いします。また、本資料記載の情報および意見等は、当社が正確かつ信用にたると判断した情報に基づき編集、作成されておりますが、その正確性、確実性、実現性については保証するものではありません。また、当社と対象企業との間には、何ら利害相反関係はございません。記載内容は予告なしに変更されることがあります。本資料掲載事項は目的の如何にかかわらず、無断引用、転載を禁じます。

ARUJI GATE 証券株式会社