MARKET DAILY

作成日： 2009年1月28日

市場の動き

ロシア株式市場　反落

27日のロシア株式市場は、反落した。寄付き直後、原油先物価格が47ドル／バレル台で推移するも、26日の上昇の反動安ともいえるが弱含みの始まりとなる。その後、前日比プラスとなる場面もあったが、原油先物価格の大幅反落や商品先物価格の反落が影響し、MICEX指数は下落に転じた。ただ600ポイント近辺には買い注文が入り大きな下落とまでは至らなかった。MICEX指数終値は1．74%安の602．90、RTS指数は1．42%高の547．04で取引を終えた。

この日プーチン首相は、ノリリスク・ニッケル（GMKN）、ウラルカリー化学（URKA）、メチェル（MTLR）ら5社の統合及びその債務と引き換えに新会社の株式保有といった大株主からの巨大鉱山会社創設の提案に対して、政府は計画を支持するかどうか決定していないことを明らかにした。

28日のロシア株式市場はやや弱含みの展開を予想する。昨年10月17日、11月17日にも一時的にモスクワ銀行間金利（MOSKON）金利が20%台まで上昇したことがあったが、今回は25%台に跳ね上がっていることで銀行や企業の資金繰りに支障がでていないかを懸念する。納税時期や社債の満期償還が月末に控えているからいう市場関係者もいるが、未払いや未収等の回収不能も生じており、楽観は禁物と思える。

MICEX指数　1月27日

−1.74%　602.90（終値）

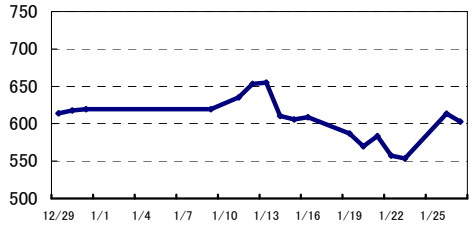

RTS指数　1月27日

1.42%　547.04（終値）

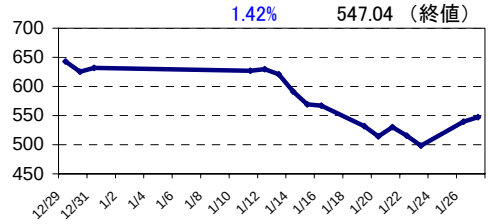

インターバンク金利

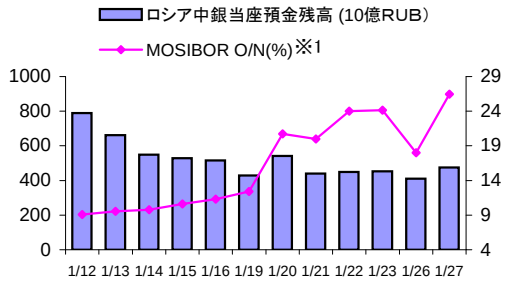

主要銘柄株価 ※2	前日比%	株価	出来高※3	前年終値比%
セヴェルスタリ (CHMF)	−1.14	83.55	7,740	−1.35
ガスプロム (GAZP)	−1.45	109.79	1,146,198	2.01
ノリリスクニッケル (GMKN)	−1.18	1296.71	176,726	−34.08
ルクオイル (LKOH)	−1.85	1109.83	652,617	15.41
モバイル・テレシステムズ(MTSS)	1.02	113.25	9,473	1.62
ノヴォリペツク製鉄 (NLMK)	−6.54	36.44	4,683	21.02
ノヴァテク (NVTK)	−2.17	64.96	9,127	33.97
ポリュスゴールド (PLZL)	5.81	1008.49	121,255	32.67
ロスネフチ (ROSN)	−3.18	110.05	214,922	−0.22
ズベルバンク (SBER)	−4.11	16.35	457,886	−28.26
ガスプロムネフチ (SIBN)	0.69	65.30	9,946	4.20
スルグトネフチェガス (SNGS)	−3.16	14.66	89,579	−10.73
タトネフチ (TATN)	−2.38	53.70	16,954	−2.82
ウラルカリー化学 (URKA)	0.43	39.48	32,749	−25.62
VTB(外貿銀行) (VTBR)	−3.38	0.02	51,019	−31.44
ADR（ロンドン証取 ＄建）	**前日比%**	**終値**	**参考終値※4**	**前年終値比%**
セヴェルスタリ	4.07	2.56	84.64	−6.57
ガスプロム	−2.20	13.35	110.34	−6.32
ノリリスクニッケル	0.26	3.87	1279.48	−39.15
ルクオイル	−3.40	33.52	1108.22	4.59
モバイルテレシステムズ※5	1.37	24.42	161.47	−8.47
ポリュスゴールド	4.52	15.26	1009.04	28.02
ロスネフチ	−4.03	3.33	110.09	−11.20
ウラルカリー化学	−2.49	5.88	38.88	−34.01
VTB(外貿銀行)	−4.93	1.35	0.0223	−37.79

主要株式指数	前日比%	前日比	終値
MICEX（露）	−1.74	−10.66	602.90
MICEX−10（露）	−1.65	−18.42	1095.26
RTS （露）	1.42	7.66	547.04
RTS−2（露）	0.23	1.05	456.82
NIKKEI （日）	4.93	378.93	8061.07
上海総合 （中）	0.00	0.00	1990.66
NASDAQ （米）	1.04	15.44	1504.90
S&P 500 （米）	1.09	9.14	845.71
ダウ工業株平均（米）	0.72	58.70	8174.73
BOVESPA（ブラジル）	0.49	189.47	38698.92
Sensex（インド）	3.80	329.73	9004.08
FTSE 100（英）	−0.35	−14.60	4194.41
CAC 40 （仏）	−0.03	−0.84	2954.53
Xetra DAX （独）	−0.08	−3.45	4323.42
MSCI 新興国指数	0.59	3.05	518.93
商品	**前日比%**	**前日比**	**終値**
金	−1.02	−9.30	899.50
銀	0.54	0.07	12.18
銅	−6.89	−245.00	3310.00
ニッケル	−4.20	−500.00	11400.00
プラチナ	−1.61	−15.70	958.20
パラヂウム	−1.04	−2.00	191.00
亜鉛	−4.58	−55.00	1145.00
石油（BRENT）	−6.88	−3.23	43.73
石油（WTI）	−9.08	−4.15	41.58

※1. MOSIBOR O/N：モスクワインターバンクオファードレート翌日物
※2. MICEX　大型株指数採用銘柄
※3. 出来高：金額表示（単位：万ルーブル）
※4. 参考終値：ADR終値とルーブル対ドルレート（NY終値）をベースに当該銘柄の一株あたりルーブル建終値を算出
※5 NY証取にのみ上場

本資料は、Bloomberg社が公表しているデータに基づき当社にて図表加工を行ったものです。また、本資料はお客様の利便に供する目的で作成されており、証券投資における情報提供を目的としたもので、個別の証券の売買勧誘を目的としたものではありません。投資に関する最終決定は、政治、経済、為替等のリスクを十分にご理解いただき、投資家ご本人の判断にてお願いします。また、本資料記載の情報および意見等は、当社が正確かつ信用にたると判断した情報に基づき編集、作成されておりますが、その正確性、確実性、実現性については保証するものではありません。また、当社と対象企業との間には、何ら利害相反関係はございません。記載内容は予告なしに変更されることがあります。本資料掲載事項は目的の如何にかかわらず、無断引用、転載を禁じます。

ARUJI GATE 証券株式会社

MARKET DAILY

作成日： 2009年1月28日

値下げ値上げ上位銘柄 （MICEX）

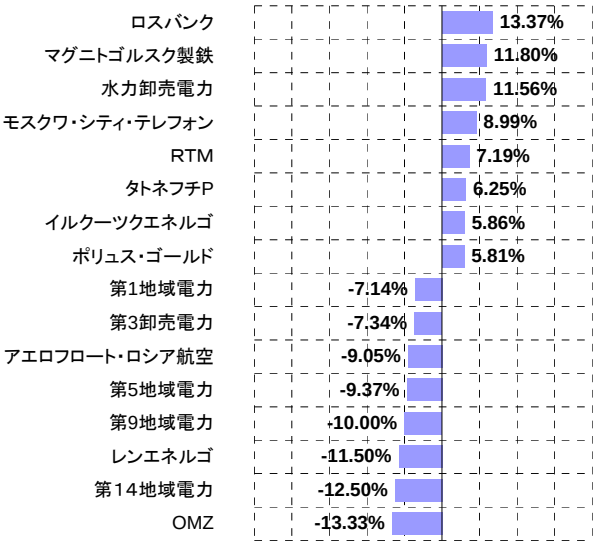

当社取扱い銘柄のみを対象としたデータです。

USD/RUB 1月27日 NY終値

0.82% 33.0615

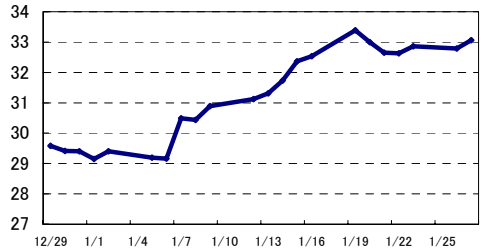

RUB/JPY 1月27日 NY終値

−0.96% 2.6909

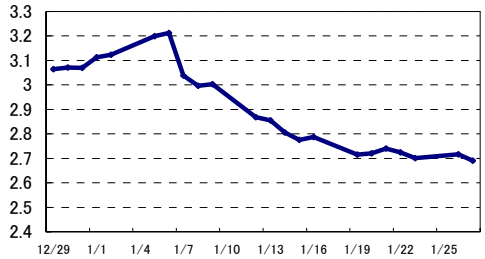

MICEX O&G指数 （石油、ガス）

−2.24% 1156.81

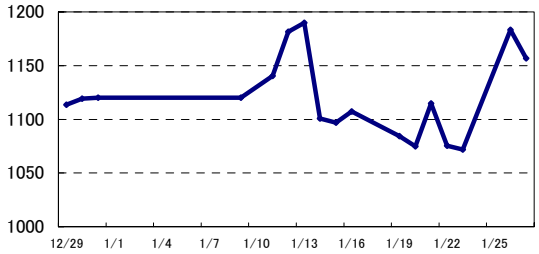

MICEX PWR指数 （電力）

−0.34% 755.81

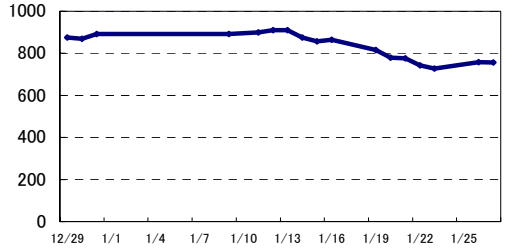

MICEX TLC指数 （通信、IT）

−0.64% 611.53

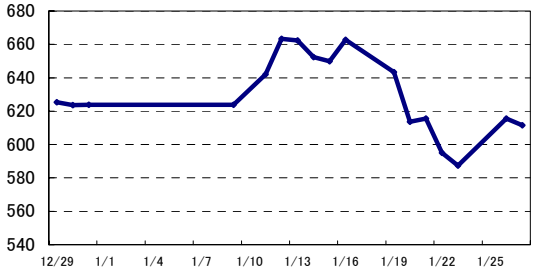

MICEX M&M指数 （鉄鋼、メタル）

0.79% 1261.40

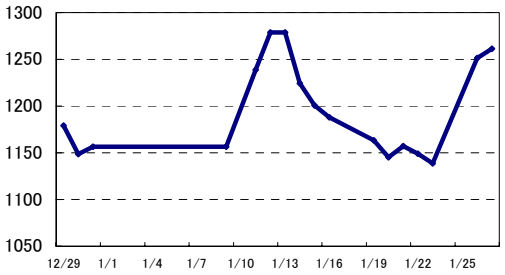

MICEX MNF指数 （製造）

−2.31% 467.89

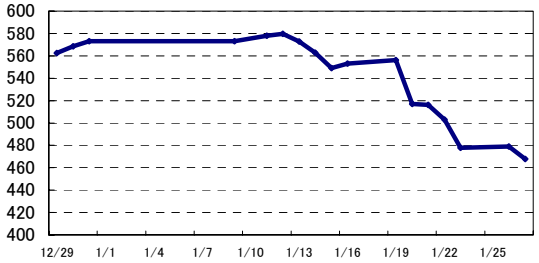

MICEX FNL指数 （金融）

−1.40% 1808.64

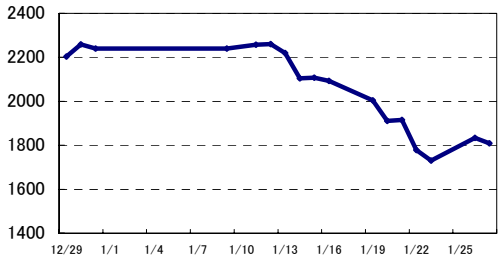

本資料は、Bloomberg社が公表しているデータに基づき当社にて図表加工を行ったものです。また、本資料はお客様の利便に供する目的で作成されており、証券投資における情報提供を目的としたもので、個別の証券の売買勧誘を目的としたものではありません。投資に関する最終決定は、政治、経済、為替等のリスクを十分にご理解いただき、投資家ご本人の判断にてお願いします。また、本資料記載の情報および意見等は、当社が正確かつ信用にたると判断した情報に基づき編集、作成されておりますが、その正確性、確実性、実現性については保証するものではありません。また、当社と対象企業との間には、何ら利害相反関係はございません。記載内容は予告なしに変更されることがあります。本資料掲載事項は目的の如何にかかわらず、無断引用、転載を禁じます。

ARUJI GATE 証券株式会社