MARKET DAILY

作成日：　2009年2月2日

市場の動き

ロシア株式市場　上昇

30日のロシア株式市場は、小安く始まったMICEX市場であったが、買い戻され米国株式市場が始まる直前まで急騰、一時は648．59ポイントまで買われた。原油先物価格も同時間上昇し、その後反落した。結局大引けのMICEX指数は0．91％高の624．90、RTS指数は0．82％高の535．04で取引を終えた。

米国の厳しい経済指標や米国金融機関の救済策の実現化への不透明感から世界的株価下落基調が続く中、ロシア株式市場は堅調に推移している。

各国が保護主義政策を打ち出し、まずは自国経済の建て直しを第一と動いている今日、資源国ロシアでは、2009年に双子の赤字（経常赤字・財政赤字）への転落懸念によるルーブル安と企業の対外債務の支払い焦げ付き懸念という問題がある。政府は認識をして始めて対策を講じるものであるが、クドリン財務相や他要人発言も決して楽観的ではなく、厳しい見解に変わってきている。

つまり、経済実態の悪さと今後その対策が必要であることを政府が認識し、事あれば対策を講じてくれるという信頼度はロシアは他国と比べ、秀でて高い国といえる。それは、ロシア国内の経済指標の発表や外貨準備高減少等の悪材料にも株価が堅調であることが物語っている。

さて2日のロシア株式市場であるが、下値不安はないものの上値を追うには材料不足といったところだ。先週上昇した銘柄ではボックス相場の上限近辺のものも多いことから、出遅れ株には買いが集まりそうだ。また、6日に米国1月の雇用統計の発表を控え、世界的に様子見気分が強まるといわれているが、ロシア株式市場はこのことにより原油価格が下がるのか、ドルからの逃避資金が金や原油に向かうのかの判断によっては一段の強気に転じる好機となる可能性も否定できない。

MICEX指数　1月30日

0.91%　624.90（終値）

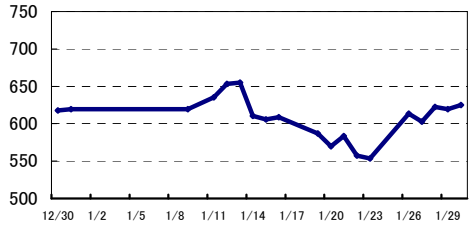

RTS指数　1月30日

0.82%　535.04（終値）

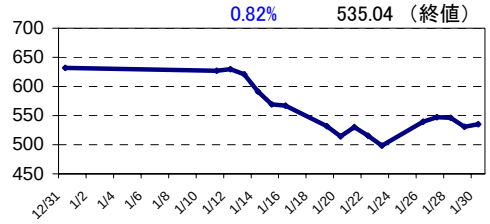

インターバンク金利

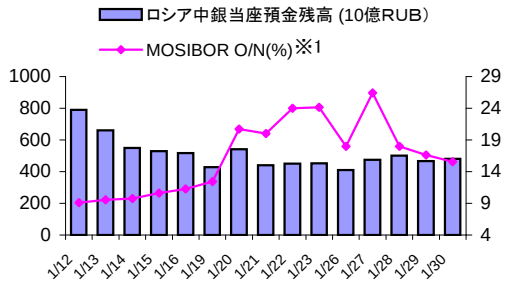

主要銘柄株価 ※2	前日比%	株価	出来高※3	前年終値比%
セヴェルスタリ (CHMF)	-0.50	90.64	6,612	7.03
ガスプロム (GAZP)	1.36	115.43	936,264	7.25
ノリリスクニッケル (GMKN)	10.20	1494.26	285,306	-24.04
ルクオイル (LKOH)	1.77	1180.91	485,721	22.81
モバイル・テレシステムズ(MTSS)	-2.65	111.37	13,094	-0.07
ノヴォリペツク製鉄 (NLMK)	3.00	33.26	10,641	10.46
ノヴァテク (NVTK)	1.83	65.49	4,720	35.06
ポリュスゴールド (PLZL)	5.67	1029.22	65,644	35.40
ロスネフチ (ROSN)	0.35	112.83	174,059	2.30
ズベルバンク (SBER)	-0.18	16.42	380,066	-27.95
ガスプロムネフチ (SIBN)	7.39	72.82	16,794	16.20
スルグトネフチェガス (SNGS)	1.59	15.46	63,738	-5.80
タトネフチ (TATN)	5.01	59.12	14,013	6.99
ウラルカリー化学 (URKA)	0.18	44.99	38,988	-15.24
VTB(外貿銀行) (VTBR)	-1.33	0.02	47,958	-33.53

ADR（ロンドン証取 ＄建）	前日比%	終値	参考終値※4	前年終値比%
セヴェルスタリ	-1.89	2.60	92.91	-5.11
ガスプロム	-2.04	12.97	115.88	-8.98
ノリリスクニッケル	6.98	4.14	1479.49	-34.91
ルクオイル	-1.89	32.77	1171.08	2.25
モバイルテレシステムズ※5	-3.05	21.30	152.24	-20.16
ポリュスゴールド	0.62	14.50	1036.36	21.64
ロスネフチ	-4.01	3.11	111.14	-17.07
ウラルカリー化学	-3.38	6.28	44.88	-29.52
VTB(外貿銀行)	-7.75	1.19	0.0213	-45.16

主要株式指数	前日比%	前日比	終値
MICEX（露）	0.91	5.65	624.90
MICEX-10（露）	1.02	11.49	1140.46
RTS （露）	0.82	4.34	535.04
RTS-2（露）	-3.58	-16.25	437.86
NIKKEI （日）	-3.12	-257.19	7994.05
上海総合 （中）	0.00	0.00	1990.66
NASDAQ （米）	-2.08	-31.42	1476.42
S&P 500 （米）	-2.28	-19.26	825.88
ダウ工業株平均（米）	-1.82	-148.15	8000.86
BOVESPA（ブラジル）	-0.85	-337.63	39300.79
Sensex（インド）	2.04	187.96	9424.24
FTSE 100（英）	-0.97	-40.47	4149.64
CAC 40 （仏）	-1.19	-35.83	2973.92
Xetra DAX （独）	-2.03	-89.76	4338.35
MSCI 新興国指数	-0.50	-2.65	529.53

商品	前日比%	前日比	終値
金	2.45	22.20	927.30
銀	3.46	0.42	12.57
銅	-2.32	-75.00	3155.00
ニッケル	-1.75	-200.00	11200.00
プラチナ	1.68	16.40	991.30
パラヂウム	1.26	2.40	193.30
亜鉛	-2.10	-23.50	1096.50
石油（BRENT）	1.06	0.48	45.88
石油（WTI）	0.58	0.24	41.68

※1. MOSIBOR O/N：モスクワインターバンクオファードレート翌日物
※2. MICEX　大型株指数採用銘柄
※3. 出来高：金額表示（単位：万ルーブル）
※4. 参考終値：ADR終値とルーブル対ドルレート（NY終値）をベースに当該銘柄の一株あたりルーブル建終値を算出
※5 NY証取にのみ上場

本資料は、Bloomberg社が公表しているデータに基づき当社にて図表加工を行ったものです。また、本資料はお客様の利便に供する目的で作成されており、証券投資における情報提供を目的としたもので、個別の証券の売買勧誘を目的としたものではありません。投資に関する最終決定は、政治、経済、為替等のリスクを十分にご理解いただき、投資家ご本人の判断にてお願いします。また、本資料記載の情報および意見等は、当社が正確かつ信用にたると判断した情報に基づき編集、作成されておりますが、その正確性、確実性、実現性については保証するものではありません。また、当社と対象企業との間には、何ら利害相反関係はございません。記載内容は予告なしに変更されることがあります。本資料掲載事項は目的の如何にかかわらず、無断引用、転載を禁じます。

ARUJI　GATE　証券株式会社

MARKET DAILY

作成日： 2009年2月2日

値下げ値上げ上位銘柄 （MICEX）

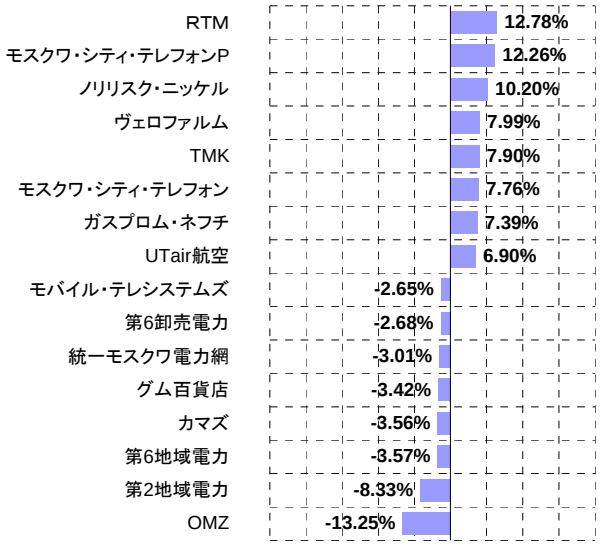

当社取扱い銘柄のみを対象としたデータです。

USD/RUB 1月30日 NY終値

1.85% 35.7364

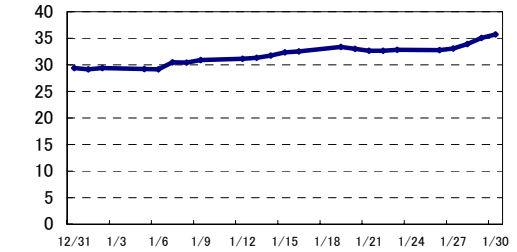

RUB/JPY 1月30日 NY終値

−1.82% 2.5173

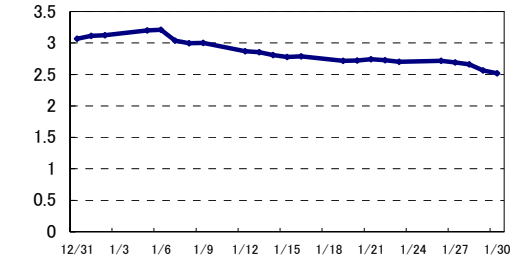

MICEX O&G指数 （石油、ガス）

1.57% 1218.25

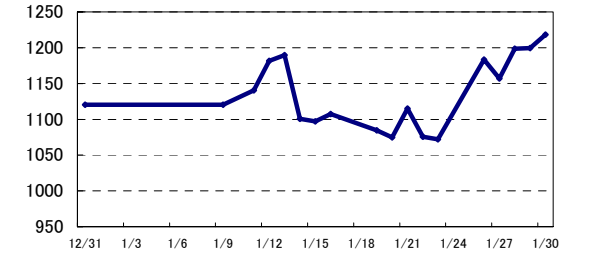

MICEX PWR指数 （電力）

−0.03% 744.04

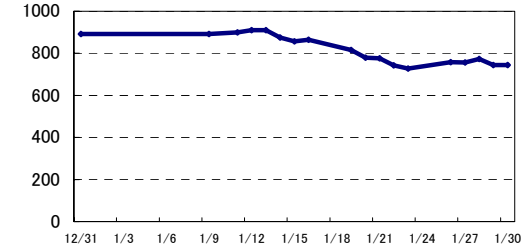

MICEX TLC指数 （通信、IT）

−0.81% 626.53

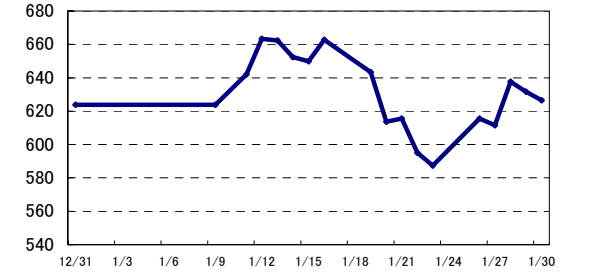

MICEX M&M指数 （鉄鋼、メタル）

3.11% 1304.24

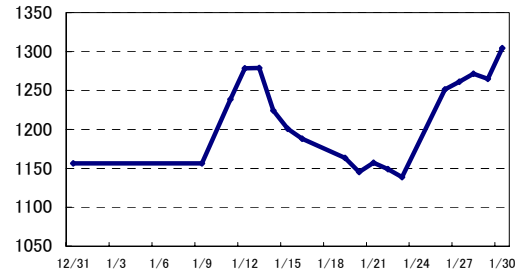

MICEX MNF指数 （製造）

0.81% 475.30

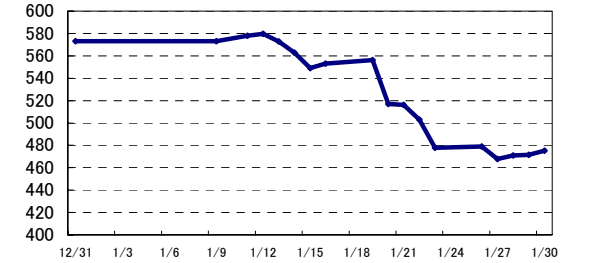

MICEX FNL指数 （金融）

−0.38% 1800.85

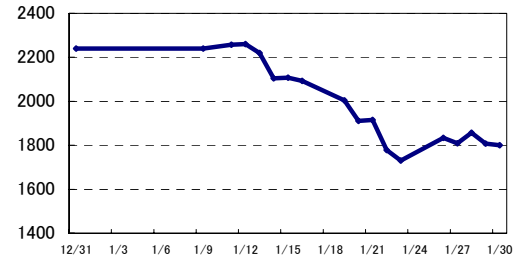

本資料は、Bloomberg社が公表しているデータに基づき当社にて図表加工を行ったものです。また、本資料はお客様の利便に供する目的で作成されており、証券投資における情報提供を目的としたもので、個別の証券の売買勧誘を目的としたものではありません。投資に関する最終決定は、政治、経済、為替等のリスクを十分にご理解いただき、投資家ご本人の判断にてお願いします。また、本資料記載の情報および意見等は、当社が正確かつ信用にたると判断した情報に基づき編集、作成されておりますが、その正確性、確実性、実現性については保証するものではありません。また、当社と対象企業との間には、何ら利害相反関係はございません。記載内容は予告なしに変更されることがあります。本資料掲載事項は目的の如何にかかわらず、無断引用、転載を禁じます。

ARUJI GATE 証券株式会社