MARKET DAILY

作成日： 2009年6月23日

市場の動き

ロシア株式市場　MICEX指数・RTS指数ともに反落

6月22日（月曜日）のロシア株式市場は、MICEX指数が、前日比で、7．80%安の937．98、RTS指数は4．98%安の961．04で取引を終えた。

ロシアMICEX指数は、寄り直後に、世銀幹部による経済後退への懸念発言がNY原油先物相場の反落を誘い、ロシアMICEX指数も同様に値を下げた。売り一巡の後、980ポイント台を神経質に推移したが大引けと共に反落した格好だ。

個別では、前日比で、石油・ガス関連銘柄のノヴァテク（NVTK）が3．35%安、タトネフチ（TATN）が3．90%安、ガスプロム（GAZP）が7．36%安、ルクオイル（LKOH）が7．46%安、ロスネフチ（ROSN）が7．66%安、化学関連銘柄のアクロン（AKRN）が4．75%安、ウラルカリー化学（URKA）が7．68%安、鉄鋼・金属関連のマグニトゴルスク製鉄（MAGN）が4．84%安、ノリリスク・ニッケル（GMKN）が6．82%安、ノヴォリペツク製鉄(NLMK) が7．83%安、ポリュス・ゴールド（PLZL）は前日比10．22%安、金融・不動産関連のVTBー外貿銀行（VTBR）が10．22%安、RTM（RTMC）が10．39%安、ズベルバンク（SBER）が13．10%安、VOZROZHDENIEー復興銀行（VZRZ）が13．18%安で取引を終えた。

22日、タトネフチは09年第1四半期純利益を発表、それによると、前年同期比で3600万ドル減の、2億3300万ドルとなった（米国会計基準）。尚、前期は7億4800万ドルの赤字で今回の業績は営業経費の圧縮が寄与したと報道されている。また、ルクオイルは仏石油大手トタル所有のオランダの石油企業TRNリファイナリー社の株式45%を7億2500万ドルで取得し子会社化すると発表、現地報道では「ロシア企業初のヨーロッパ市場進出」とポジティブな評価である。

本日は、ロシア株式市場の寄り前に独国で7月度GFK消費者信頼感の発表、その後仏・独国・欧州圏の6月度の経済先行指標の発表が続く。場中から引けにかけ米国で週間小売売上高の発表、5月度住宅価格指数の発表がある。

MICEX指数　6月22日

−7.80%　937.98 （終値）

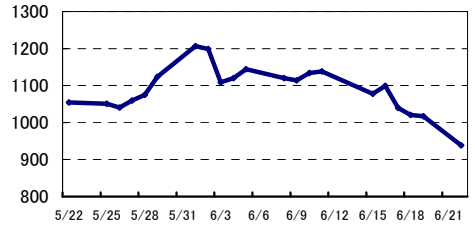

RTS指数　6月22日

−4.98%　961.04 （終値）

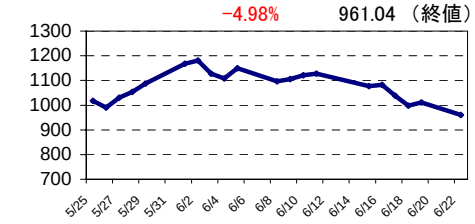

インターバンク金利

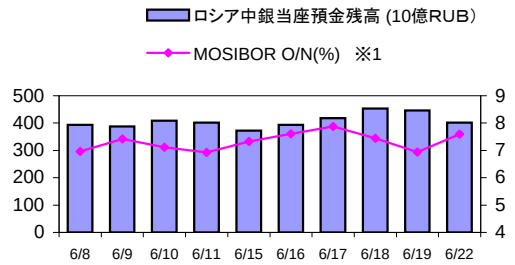

主要銘柄株価 ※2	前日比%	株価	出来高※3	前年終値比%
セヴェルスタリ (CHMF)	−4.46	155.77	34,504	83.93
ガスプロム (GAZP)	−7.36	150.49	973,853	39.82
ノリリスクニッケル (GMKN)	−6.82	2606.87	271,895	32.53
ルクオイル (LKOH)	−7.46	1369.25	377,908	42.39
モバイル・テレシステムズ(MTSS)	−6.68	161.91	9,765	45.28
ノヴォリペツク製鉄 (NLMK)	−7.83	53.19	4,353	76.65
ノヴァテク (NVTK)	−3.35	118.21	5,107	143.78
ポリュスゴールド (PLZL)	−9.78	1199.29	25,257	57.77
ロスネフチ (ROSN)	−7.66	167.85	192,320	52.19
ズベルバンク (SBER)	−13.10	35.77	1,954,778	56.95
ガスプロムネフチ (SIBN)	−5.03	106.03	14,852	69.19
スルグトネフチェガス (SNGS)	−3.47	22.79	107,401	38.83
タトネフチ (TATN)	−3.89	100.68	19,741	82.19
ウラルカリー化学 (URKA)	−7.68	100.32	47,573	89.00
VTB(外貿銀行) (VTBR)	−10.22	0.03	161,645	−2.69

ADR（ロンドン証取 ＄建）	前日比%	終値	参考終値※4	前年終値比%
セヴェルスタリ	−2.88	5.05	158.42	84.31
ガスプロム	−8.04	19.22	150.73	34.88
ノリリスクニッケル	−7.87	8.19	2569.22	28.77
ルクオイル	−8.04	43.70	1370.88	36.35
モバイルテレシステムズ※5	−8.64	34.98	219.47	31.11
ポリュスゴールド	−9.59	19.41	1217.79	62.84
ロスネフチ	−7.85	5.40	169.40	44.00
ウラルカリー化学	−7.15	16.10	101.01	80.70
VTB(外貿銀行)	−9.42	2.02	0.0317	−6.91

主要株式指数	前日比%	前日比	終値
MICEX（露）	−7.80	−79.31	937.98
MICEX−10（露）	−9.76	−211.46	1955.78
RTS （露）	−4.98	−50.34	961.04
RTS−2（露）	−1.68	−15.08	880.28
NIKKEI （日）	0.41	40.01	9826.27
上海総合 （中）	0.55	15.81	2896.30
NASDAQ （米）	−3.35	−61.28	1766.19
S&P 500 （米）	−3.06	−28.19	893.04
ダウ工業株平均（米）	−2.35	−200.72	8339.01
BOVESPA（ブラジル）	−3.66	−1878.97	49494.80
Sensex（インド）	−1.35	−195.67	14326.22
FTSE 100（英）	−2.57	−111.88	4234.05
CAC 40 （仏）	−3.04	−98.02	3123.25
Xetra DAX （独）	−3.02	−146.06	4693.40
MSCI 新興国指数	−1.86	−13.99	736.48

商品	前日比%	前日比	終値
金	−1.62	−15.20	921.00
銀	−3.49	−0.49	13.71
銅	−5.35	−269.00	4761.00
ニッケル	−4.61	−700.00	14500.00
プラチナ	−3.48	−42.10	1169.10
パラヂウム	−4.98	−12.25	233.90
亜鉛	−4.70	−74.00	1502.00
石油（BRENT）	−3.19	−2.21	66.98
石油（WTI）	−3.60	−2.52	67.50

※1. MOSIBOR O/N：モスクワインターバンクオファードレート翌日物
※2. MICEX　大型株指数採用銘柄
※3. 出来高：金額表示（単位：万ルーブル）
※4. 参考終値：ADR終値とルーブル対ドルレート（NY終値）をベースに当該銘柄の一株あたりルーブル建終値を算出
※5 NY証取にのみ上場

本資料は、Bloomberg社が公表しているデータに基づき当社にて図表加工を行ったものです。また、本資料はお客様の利便に供する目的で作成されており、証券投資における情報提供を目的としたもので、個別の証券の売買勧誘を目的としたものではありません。投資に関する最終決定は、政治、経済、為替等のリスクを十分にご理解いただき、投資家ご本人の判断にてお願いします。また、本資料記載の情報および意見等は、当社が正確かつ信用にたると判断した情報に基づき編集、作成されておりますが、その正確性、確実性、実現性については保証するものではありません。また、当社と対象企業との間には、何ら利害相反関係はございません。記載内容は予告なしに変更されることがあります。本資料掲載事項は目的の如何にかかわらず、無断引用、転載を禁じます。

ARUJI GATE 証券株式会社

MARKET DAILY

作成日： 2009年6月23日

値下げ値上げ上位銘柄 （MICEX）



当社取扱い銘柄のみを対象としたデータです。

USD/RUB 6月22日 NY終値

0.92% 31.3702

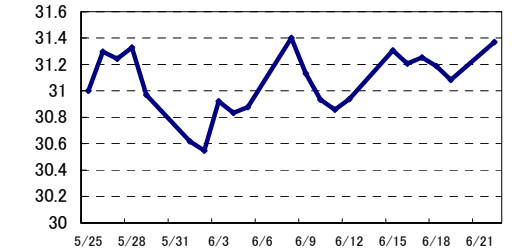

RUB/JPY 6月22日 NY終値

−1.50% 3.0643

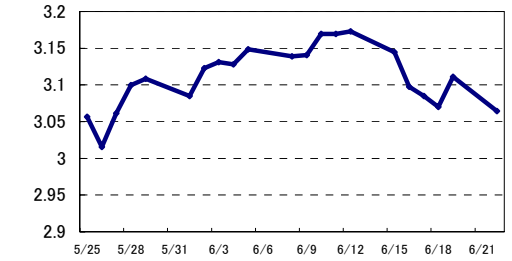

MICEX O&G指数 （石油、ガス）

−6.09% 1861.61

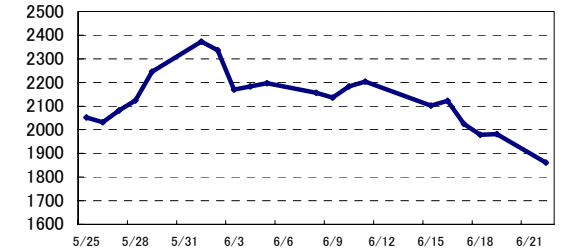

MICEX PWR指数 （電力）

−7.09% 1687.00

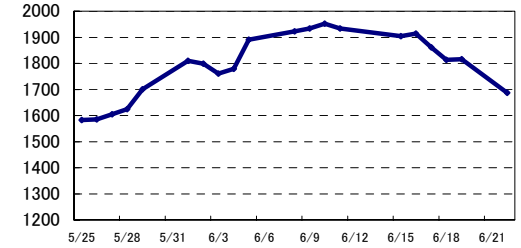

MICEX TLC指数 （通信、IT）

−7.79% 1022.69

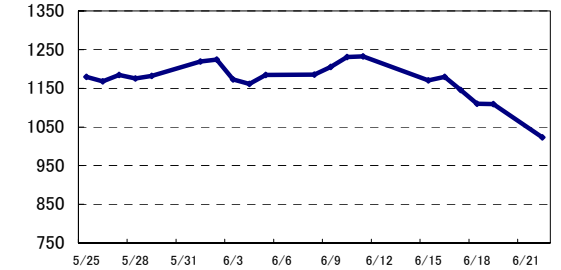

MICEX M&M指数 （鉄鋼、メタル）

−7.82% 2209.75

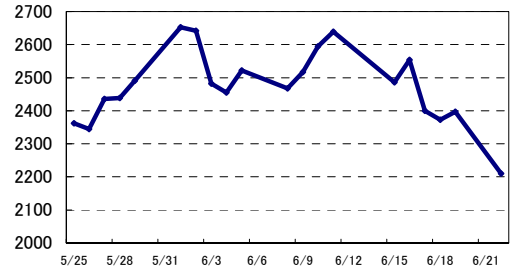

MICEX MNF指数 （製造）

−8.40% 952.54

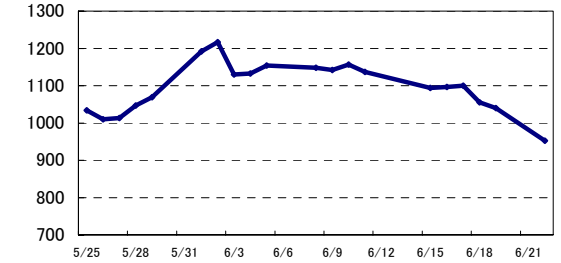

MICEX FNL指数 （金融）

−8.90% 2792.66

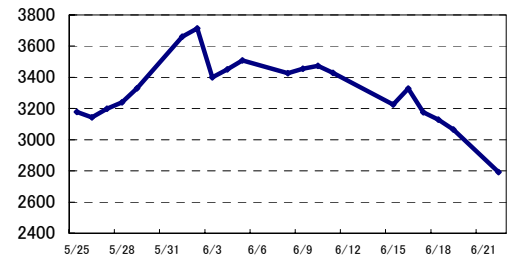

本資料は、Bloomberg社が公表しているデータに基づき当社にて図表加工を行ったものです。また、本資料はお客様の利便に供する目的で作成されており、証券投資における情報提供を目的としたもので、個別の証券の売買勧誘を目的としたものではありません。投資に関する最終決定は、政治、経済、為替等のリスクを十分にご理解いただき、投資家ご本人の判断にてお願いします。また、本資料記載の情報および意見等は、当社が正確かつ信用にたると判断した情報に基づき編集、作成されておりますが、その正確性、確実性、実現性については保証するものではありません。また、当社と対象企業との間には、何ら利害相反関係はございません。記載内容は予告なしに変更されることがあります。本資料掲載事項は目的の如何にかかわらず、無断引用、転載を禁じます。

ARUJI GATE 証券株式会社