MARKET DAILY

作成日： 2009年7月17日

市場の動き

ロシア株式市場 MICEX指数は小幅安・RTS指数は続伸

7月16日（木曜日）のロシア株式市場は、MICEX指数が、前日比で、0．26%安の938．73、RTS指数は1．73%高の903．23で取引を終えた。

ロシアMICEX市場は、小高く寄り付くも軟調に推移し、場の前半、本日の最安値928ポイントをつけた。米国でのJPモルガンの業績が報じられた後半からMICEX市場も反発し、最高値950ポイントまで値を上げたが、大引けにかけ高値警戒感から売りが入り小幅安で取引を終えた。

個別では、前日比で、鉄鋼・金属関連銘柄のマグニトゴルスク製鉄（MAGN）が6．42%高、ポリュス・ゴールド（PLZL）は1．61%高、ノリリスク・ニッケル（GMKN）が0．31%安、ノヴォリペツク製鉄(NLMK)が3．75%安、金融・不動産関連銘柄のシステマ（AFKS）が5．00%高、VOZROZHDENIE－復興銀行（VZRZ）が3．89%高、VTB－外貿銀行（VTBR）が2．95%高、ズベルバンク（SBER）は0．72%安、石油・ガス関連銘柄のガスプロム（GAZP）が1．38%高、タトネフチ（TATN）が0．66%高、ロスネフチ（ROSN）が0．28%安、ルクオイル（LKOH）が0．37%安、ノヴァテク（NVTK）が3．66%安、化学関連銘柄のウラルカリ一化学（URKA）が1．25%高、アクロン（AKRN）が2．37%安で取引を終えた。

16日、マグニトゴルスク製鉄の2009年4月－6月期の鉄鋼生産量は191万9000トンで前期とほぼ同水準と発表、尚設備投資額は前年と同水準の22億ドルを見込んでいる。また、ノヴォリペツク製鉄の4月－6月期の鉄鋼生産量は前期比24%増の260万トンとなっている。ガスプロムは総額20億ドル相当のユーロ・ドル建て債券を発行し、20日から募集を開始すると発表。引受けはJPモルガン、モルガン・スタンレーなど外資金融機関数行。関係者によると、そのうち15億ドルを子会社のガスプロム・ネフチへの投資に充てると見られている。

本日は欧州圏5月度貿易収支、米国で6月度住宅着工件数及びシティグループ、バンカメ、GEの決算発表が予定されている。

MICEX指数 7月16日

−0.26% 938.73 （終値）

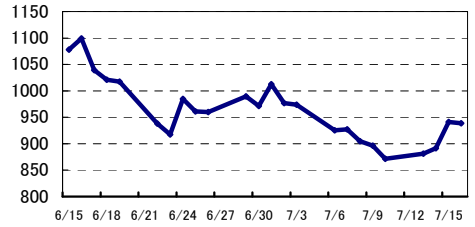

RTS指数 7月16日

1.73% 903.23 （終値）

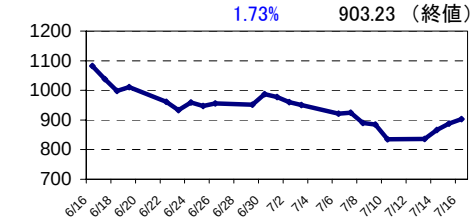

インターバンク金利

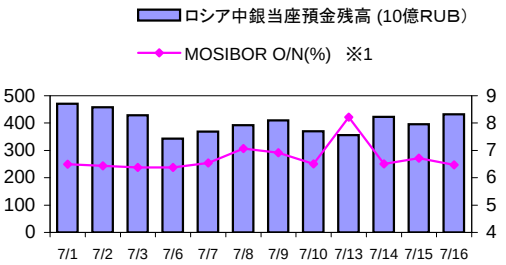

主要銘柄株価 ※2	前日比%	株価	出来高※3	前年終値比%
セヴェルスタリ (CHMF)	0.89	152.62	17,542	80.21
ガスプロム (GAZP)	1.38	146.01	1,255,667	35.66
ノリリスクニッケル (GMKN)	−0.31	2755.67	388,902	40.09
ルクオイル (LKOH)	−0.37	1444.95	320,421	50.27
モバイル・テレシステムズ(MTSS)	0.35	161.29	9,211	44.72
ノヴォリペツク製鉄 (NLMK)	−3.75	60.58	4,468	101.20
ノヴァテク (NVTK)	−3.66	118.06	5,877	143.47
ポリュスゴールド (PLZL)	1.60	1161.67	50,631	52.83
ロスネフチ (ROSN)	0.28	167.75	204,650	52.10
ズベルバンク (SBER)	−0.72	37.39	2,304,218	64.06
ガスプロムネフチ (SIBN)	0.06	93.09	10,751	48.54
スルグトネフチェガス (SNGS)	0.05	20.67	64,372	25.88
タトネフチ (TATN)	0.66	103.85	34,963	87.93
ウラルカリ一化学 (URKA)	1.25	97.94	27,766	84.51
VTB(外貿銀行) (VTBR)	2.95	0.03	155,492	4.49

ADR（ロンドン証取 ＄建）	前日比%	終値	参考終値※4	前年終値比%
セヴェルスタリ	2.78	4.81	152.28	75.55
ガスプロム	1.60	18.44	145.95	29.40
ノリリスクニッケル	−0.23	8.67	2744.87	36.32
ルクオイル	0.66	45.70	1446.83	42.59
モバイルテレシステムズ※5	−0.97	36.61	231.81	37.22
ポリュスゴールド	1.73	20.00	1266.38	67.79
ロスネフチ	0.00	5.30	167.79	41.33
ウラルカリ一化学	2.05	15.40	97.51	72.84
VTB(外貿銀行)	3.77	2.20	0.0348	1.38

主要株式指数	前日比%	前日比	終値
MICEX（露）	−0.26	−2.48	938.73
MICEX−10（露）	−0.05	−1.08	1987.33
RTS （露）	1.73	15.38	903.23
RTS−2（露）	−0.06	−0.47	800.46
NIKKEI （日）	0.81	74.91	9344.16
上海総合 （中）	−0.15	−4.81	3183.74
NASDAQ （米）	1.19	22.13	1885.03
S&P 500 （米）	0.86	8.06	940.74
ダウ工業株平均（米）	1.11	95.61	8711.82
BOVESPA（ブラジル）	1.21	621.54	51918.20
Sensex（インド）	−0.02	−2.99	14250.25
FTSE 100（英）	0.35	15.38	4361.84
CAC 40 （仏）	0.90	28.41	3199.68
Xetra DAX （独）	0.58	28.75	4957.19
MSCI 新興国指数	0.96	7.36	773.41

商品	前日比%	前日比	終値
金	−0.43	−4.00	935.40
銀	0.20	0.03	13.24
銅	0.00	0.00	5260.00
ニッケル	1.00	160.00	16100.00
プラチナ	0.98	11.40	1169.30
パラヂウム	0.74	1.85	250.25
亜鉛	0.52	8.00	1550.00
石油（BRENT）	0.36	0.23	63.75
石油（WTI）	0.78	0.48	62.02

※1. MOSIBOR O/N：モスクワインターバンクオファードレート翌日物
※2. MICEX 大型株指数採用銘柄
※3. 出来高：金額表示（単位：万ルーブル）
※4. 参考終値：ADR終値とルーブル対ドルレート（NY終値）をベースに当該銘柄の一株あたりルーブル建終値を算出
※5 NY証取にのみ上場

本資料は、Bloomberg社が公表しているデータに基づき当社にて図表加工を行ったものです。また、本資料はお客様の利便に供する目的で作成されており、証券投資における情報提供を目的としたもので、個別の証券の売買勧誘を目的としたものではありません。投資に関する最終決定は、政治、経済、為替等のリスクを十分にご理解いただき、投資家ご本人の判断にてお願いします。また、本資料記載の情報および意見等は、当社が正確かつ信用にたると判断した情報に基づき編集、作成されておりますが、その正確性、確実性、実現性については保証するものではありません。また、当社と対象企業との間には、何ら利害相反関係はございません。記載内容は予告なしに変更されることがあります。本資料掲載事項は目的の如何にかかわらず、無断引用、転載を禁じます。

ARUJI GATE 証券株式会社

MARKET DAILY

作成日： 2009年7月17日

値下げ値上げ上位銘柄 （MICEX）

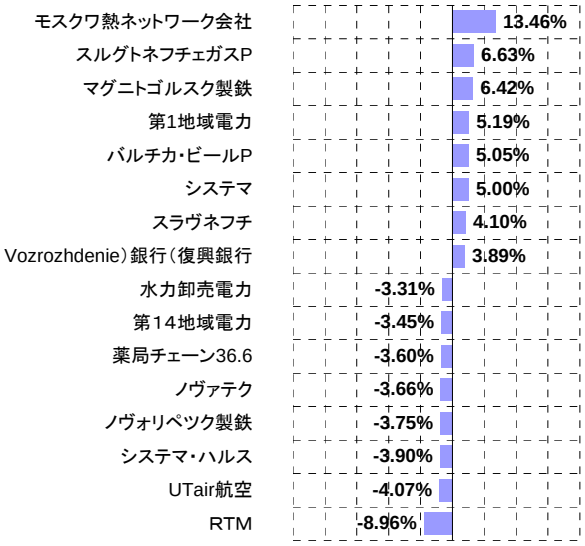

当社取扱い銘柄のみを対象としたデータです。

USD/RUB 7月16日 NY終値

−0.63% 31.6594

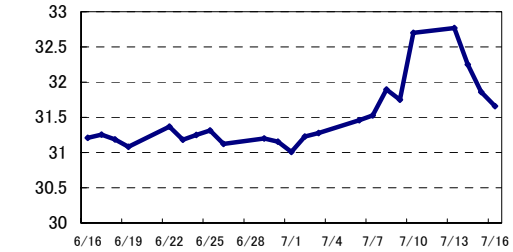

RUB/JPY 7月16日 NY終値

1.04% 2.9563

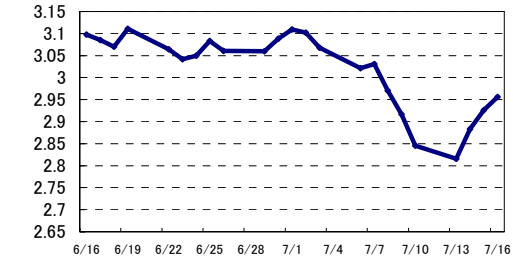

MICEX O&G指数 （石油、ガス）

−0.40% 1833.56

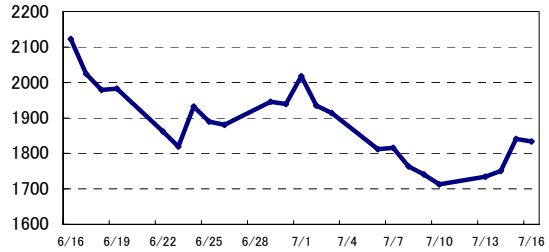

MICEX PWR指数 （電力）

−0.94% 1549.09

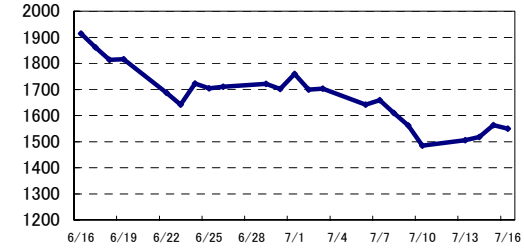

MICEX TLC指数 （通信、IT）

1.49% 1053.66

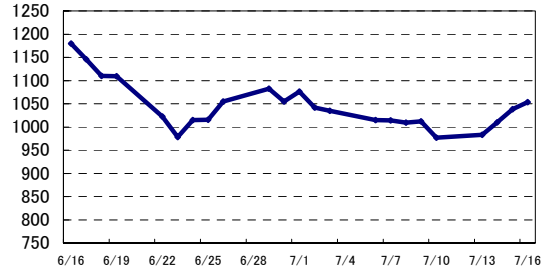

MICEX M&M指数 （鉄鋼、メタル）

0.66% 2266.14

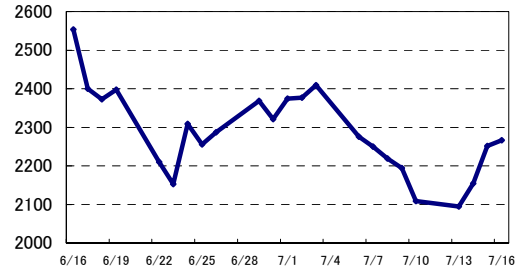

MICEX MNF指数 （製造）

−1.21% 865.96

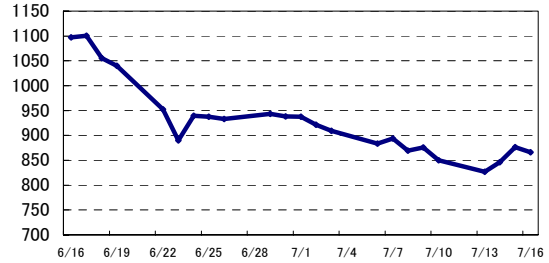

MICEX FNL指数 （金融）

0.47% 2905.99

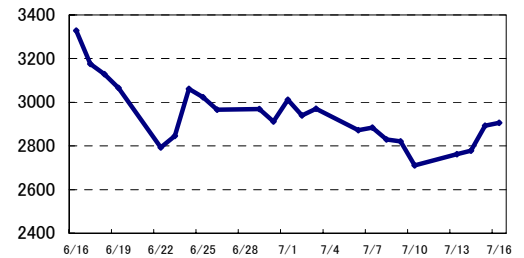

本資料は、Bloomberg社が公表しているデータに基づき当社にて図表加工を行ったものです。また、本資料はお客様の利便に供する目的で作成されており、証券投資における情報提供を目的としたもので、個別の証券の売買勧誘を目的としたものではありません。投資に関する最終決定は、政治、経済、為替等のリスクを十分にご理解いただき、投資家ご本人の判断にてお願いします。また、本資料記載の情報および意見等は、当社が正確かつ信用にたると判断した情報に基づき編集、作成されておりますが、その正確性、確実性、実現性については保証するものではありません。また、当社と対象企業との間には、何ら利害相反関係はございません。記載内容は予告なしに変更されることがあります。本資料掲載事項は目的の如何にかかわらず、無断引用、転載を禁じます。

ARUJI GATE 証券株式会社