MARKET DAILY

作成日：　2009年7月22日

市場の動き

ロシア株式市場　MICEX指数・RTS指数共に続伸

7月21日（火曜日）のロシア株式市場は、MICEX指数が、前日比で、1．73%高の1002．88、RTS指数は1．58%高の987．69で取引を終えた。

ロシアMICEX市場は、寄り付き、売り物かちの展開であったが、アナリスト予想を上回る欧米主要企業の業績発表を受け、値を上昇させた。また、NY原油先物価格も順調に上げを演じ、一時1バレル66．5ドルまで達した。その後、米金融CITグループの経営不安、バーナンキ議長の講演を控え売り優勢となったが大引けにかけ反発し取引を終えた。

個別では、前日比で、化学関連銘柄のアクロン（AKRN）が8．12%高、ウラルカリー化学（URKA）が0．43%安、金融・不動産関連銘柄のシステマ（AFKS）が5．41%高、ズベルバンク（SBER）は2．88%高、VTBー外貿銀行（VTBR）が1．37%高、VOZROZHDENIEー復興銀行（VZRZ）が0．79%高、鉄鋼・金属関連銘柄のマグニトゴルスク製鉄（MAGN）が3．84%高、ノヴォリペツク製鉄(NLMK)が3．57%高、ポリュス・ゴールド（PLZL）は0．06%安、ノリリスク・ニッケル（GMKN)が1．19%安、石油・ガス関連銘柄のノヴァテク（NVTK）が2．73%高、ロスネフチ（ROSN）が2．53%高、ルクオイル（LKOH）が2．36%高、ガスプロム（GAZP）が1．94%高、タトネフチ（TATN）が1．32%高で取引を終えた。

21日、ガスプロムは取締役会において、国内市場におけるガス販売の効率化を審議したと発表、具体的には国内市場におけるガス価格を市場に委ねる方向性で当局と歩調を併せる考えで一致した模様。プーチン首相は2010年から2012年までの予算編成において年金の支給金額を現状より約46%増加させる計画があると発言。平均支給金額を8000ルーブルとした。また、「政府として重要度の高い課題であり、達成のためには、他の重要な計画の見直しも行う用意がある」と発言している。

本日はロシア株式市場寄り前に独国で6月度生産者物価指数、場中前半に英国で6月度マネーサプライ、米国でモルガン・スタンレー、ウェルス・ファーゴの四半期業績発表及び6月度景気先行指数の発表が予定されている。

MICEX指数　7月21日

1.73%　1002.88（終値）

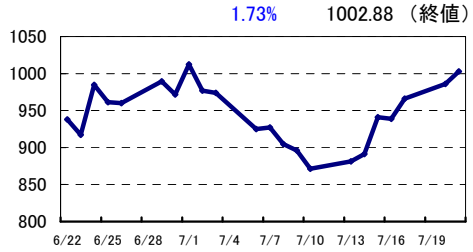

RTS指数　7月21日

1.58%　987.69（終値）

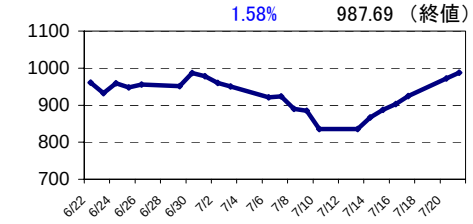

インターバンク金利

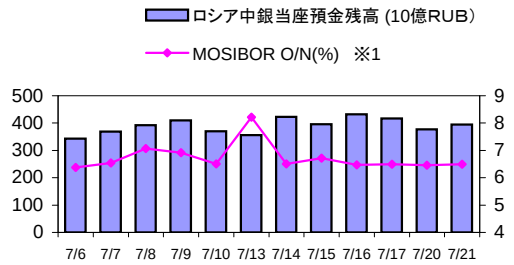

主要銘柄株価 ※2	前日比%	株価	出来高※3	前年終値比%
セヴェルスタリ (CHMF)	6.56	184.67	62,392	118.05
ガスプロム (GAZP)	1.94	160.15	2,109,043	48.80
ノリリスクニッケル (GMKN)	-1.19	3064.09	826,441	55.77
ルクオイル (LKOH)	2.36	1520.99	395,796	58.17
モバイル・テレシステムズ(MTSS)	0.65	164.85	18,659	47.91
ノヴォリペツク製鉄 (NLMK)	3.57	66.67	7,875	121.42
ノヴァテク (NVTK)	2.73	123.49	9,546	154.67
ポリュスゴールド (PLZL)	-0.06	1205.98	17,435	58.65
ロスネフチ (ROSN)	2.53	179.47	319,022	62.73
ズベルバンク (SBER)	2.88	40.36	2,504,793	77.10
ガスプロムネフチ (SIBN)	3.23	100.72	13,214	60.71
スルグトネフチェガス (SNGS)	3.94	22.54	108,407	37.27
タトネフチ (TATN)	1.32	109.34	26,987	97.86
ウラルカリー化学 (URKA)	-0.43	100.21	21,914	88.79
VTB(外貿銀行) (VTBR)	1.37	0.04	162,355	11.08

ADR（ロンドン証取 ＄建）	前日比%	終値	参考終値※4	前年終値比%
セヴェルスタリ	6.98	5.98	185.57	118.25
ガスプロム	1.38	20.63	160.04	44.77
ノリリスクニッケル	-1.40	9.86	3059.66	55.03
ルクオイル	2.60	49.25	1528.28	53.67
モバイルテレシステムズ※5	-0.21	38.57	239.37	44.57
ポリュスゴールド	0.00	21.39	1327.51	79.45
ロスネフチ	2.28	5.82	180.60	55.20
ウラルカリー化学	-0.49	16.20	100.54	81.82
VTB(外貿銀行)	-0.84	2.37	0.0368	9.22

主要株式指数	前日比%	前日比	終値
MICEX（露）	1.73	17.07	1002.88
MICEX-10（露）	1.54	32.01	2114.68
RTS （露）	1.58	15.38	987.69
RTS-2（露）	1.00	8.38	842.53
NIKKEI （日）	2.73	256.70	9652.02
上海総合 （中）	-1.64	-53.71	3213.21
NASDAQ （米）	0.36	6.91	1916.20
S&P 500 （米）	0.36	3.45	954.58
ダウ工業株平均（米）	0.77	67.79	8915.94
BOVESPA（ブラジル）	0.15	78.64	53233.57
Sensex（インド）	-0.85	-128.52	15062.49
FTSE 100（英）	0.85	37.55	4481.17
CAC 40 （仏）	0.98	31.95	3302.89
Xetra DAX （独）	1.27	63.82	5093.97
MSCI 新興国指数	0.43	3.44	810.46

商品	前日比%	前日比	終値
金	-0.20	-1.90	946.90
銀	-1.08	-0.15	13.48
銅	0.93	50.00	5400.00
ニッケル	-1.69	-275.00	15950.00
プラチナ	-1.00	-11.90	1177.00
パラヂウム	0.59	1.50	257.50
亜鉛	-0.66	-11.00	1655.00
石油（BRENT）	0.65	0.43	66.87
石油（WTI）	0.49	0.32	65.61

※1．MOSIBOR O/N：モスクワインターバンクオファードレート翌日物
※2．MICEX　大型株指数採用銘柄
※3．出来高：金額表示（単位：万ルーブル）
※4．参考終値：ADR終値とルーブル対ドルレート（NY終値）をベースに当該銘柄の一株あたりルーブル建終値を算出
※5　NY証取にのみ上場

本資料は、Bloomberg社が公表しているデータに基づき当社にて図表加工を行ったものです。また、本資料はお客様の利便に供する目的で作成されており、証券投資における情報提供を目的としたもので、個別の証券の売買勧誘を目的としたものではありません。投資に関する最終決定は、政治、経済、為替等のリスクを十分にご理解いただき、投資家ご本人の判断にてお願いします。また、本資料記載の情報および意見等は、当社が正確かつ信用にたると判断した情報に基づき編集、作成されておりますが、その正確性、確実性、実現性については保証するものではありません。また、当社と対象企業との間には、何ら利害相反関係はございません。記載内容は予告なしに変更されることがあります。本資料掲載事項は目的の如何にかかわらず、無断引用、転載を禁じます。

ARUJI　GATE　証券株式会社

MARKET DAILY

作成日： 2009年7月22日

値下げ値上げ上位銘柄 （MICEX）

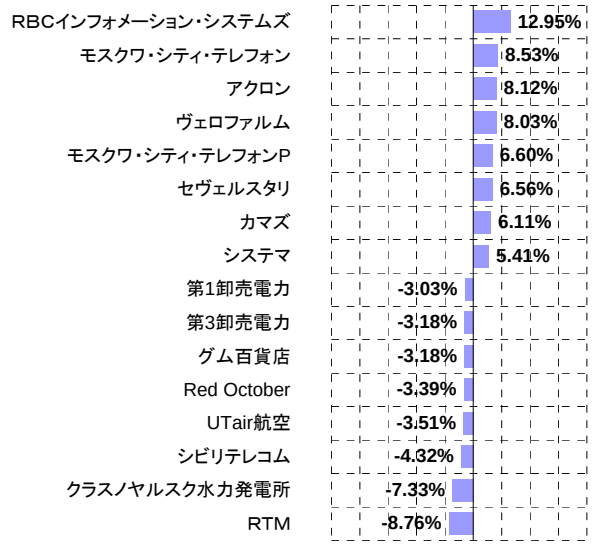

当社取扱い銘柄のみを対象としたデータです。

USD/RUB 7月21日 NY終値

−0.03% 31.0310

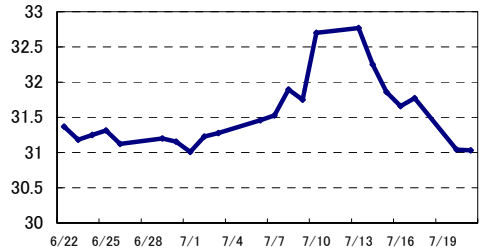

RUB/JPY 7月21日 NY終値

−0.31% 3.0336

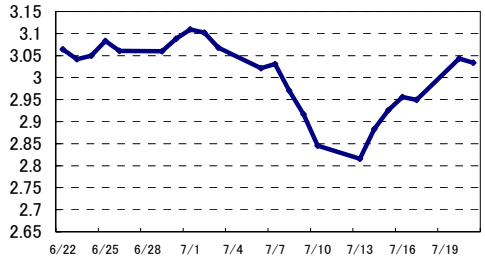

MICEX O&G指数 （石油、ガス）

2.30% 1948.66

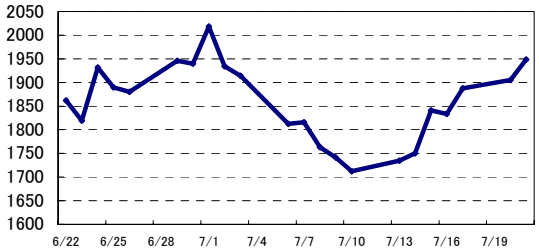

MICEX PWR指数 （電力）

0.18% 1616.50

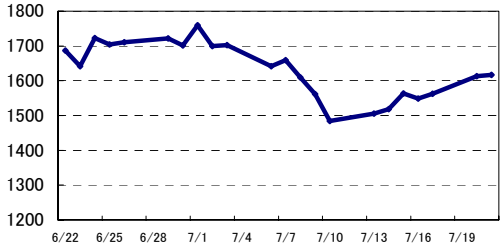

MICEX TLC指数 （通信、IT）

1.64% 1120.97

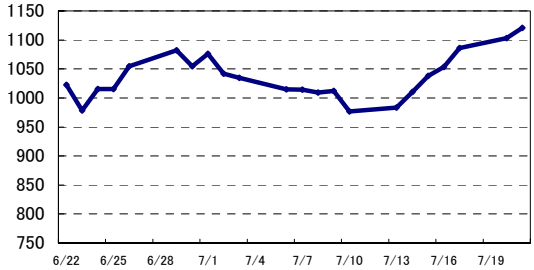

MICEX M&M指数 （鉄鋼、メタル）

2.42% 2500.34

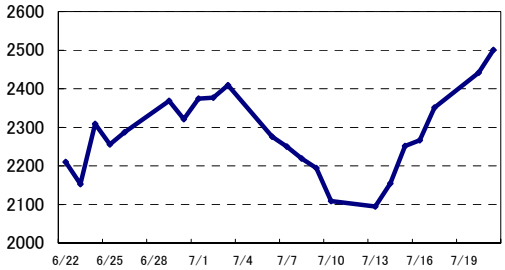

MICEX MNF指数 （製造）

1.73% 935.69

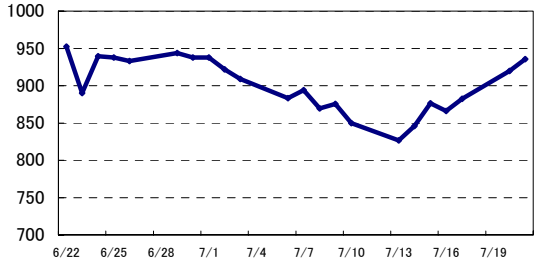

MICEX FNL指数 （金融）

1.58% 3042.30

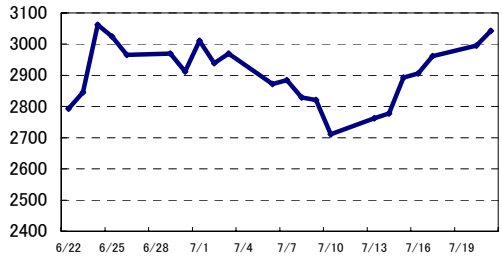

本資料は、Bloomberg社が公表しているデータに基づき当社にて図表加工を行ったものです。また、本資料はお客様の利便に供する目的で作成されており、証券投資における情報提供を目的としたもので、個別の証券の売買勧誘を目的としたものではありません。投資に関する最終決定は、政治、経済、為替等のリスクを十分にご理解いただき、投資家ご本人の判断にてお願いします。また、本資料記載の情報および意見等は、当社が正確かつ信用にたると判断した情報に基づき編集、作成されておりますが、その正確性、確実性、実現性については保証するものではありません。また、当社と対象企業との間には、何ら利害相反関係はございません。記載内容は予告なしに変更されることがあります。本資料掲載事項は目的の如何にかかわらず、無断引用、転載を禁じます。

ARUJI GATE 証券株式会社