MARKET DAILY

作成日：　2009年7月23日

市場の動き

ロシア株式市場　MICEX指数・RTS指数共に反落

7月22日（水曜日）のロシア株式市場は、MICEX指数が、前日比で、2．21%安の980．71、RTS指数は2．49%高の963．06で取引を終えた。

ロシアMICEX市場は終始軟調な展開。米国でEIA原油在庫統計の発表を控え、石油輸入縮小による在庫減観測が市場で広がった。これにより米国の景気回復が遅れるのではないかとの懸念から売りを誘引、NY原油先物価格も軟調な展開となった。このような環境下、MICEX指数は990ポイントを下回り、その後反発する場面もあったが、支援材料に乏しく大引けした。

個別では、前日比で、鉄鋼・金属関連銘柄のノヴォリペツク製鉄(NLMK)が4．97%高、マグニトゴルスク製鉄（MAGN）が3．84%高、ポリュス・ゴールド（PLZL）は3．16%安、ノリリスク・ニッケル（GMKN)が3．84%安、金融・不動産関連銘柄のVOZROZHDENIE－復興銀行（VZRZ）が2．93%高、システマ（AFKS）が1．53%安、VTB－外貿銀行（VTBR）が3．24%安、ズベルバンク（SBER）は3．67%安、石油・ガス関連銘柄のガスプロム（GAZP）が1．72%安、タトネフチ（TATN）が1．88%安、ロスネフチ（ROSN）が2．31%安、ノヴァテク（NVTK）が2．79%安、ルクオイル（LKOH）が3．03%安、化学関連銘柄のアクロン（AKRN）が2．84%安、ウラルカリ一化学（URKA）が4．27%安で取引を終えた。

22日、MICEX市場の2009年上半期の出来高が発表になり、前年同期比1．5倍の91兆3000億ルーブルとなった。MICEX全市場（株式、債券、商品先物、為替、デリバティブ）における上半期の出来高は1992年の開所以来最高となった。また、メドヴェージェフ大統領は連邦実験物理研究所で開催された「ロシア経済の近代化と技術発展に関する政府委員会」会合に出席、「ロシア経済の発展には医療、バイオテクノロジー、エネルギー保全と電力発電の分野での進歩が必要」と述べた。政府発表によると2009年上半期の対外債務がソビエト連邦時からの債務を含め前年同期比で3．9%削減され391億ドルであると報告した。尚政策金利を0．5%引き下げた13日以降、ルーブル高で推移している。

本日はロシア株式市場寄り付き後、欧州5月度経常収支、場中後半から大引けにかけ米国で新規失業保険申請数、6月度中古住宅販売件数が発表される。尚、中古住宅販売件数は3月以降増加を示している。

MICEX指数　7月22日

−2.21%　980.71（終値）

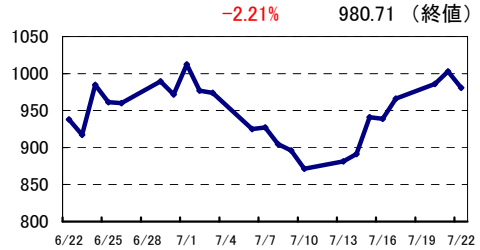

RTS指数　7月22日

−2.49%　963.06（終値）

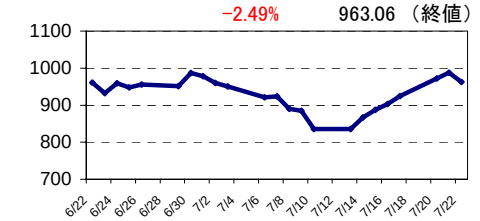

インターバンク金利

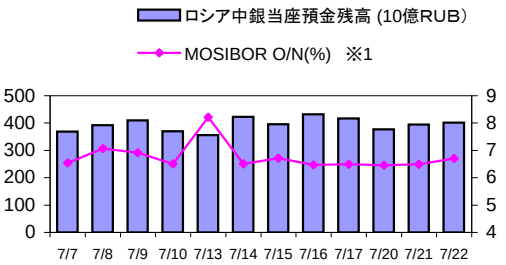

主要銘柄株価 ※2	前日比%	株価	出来高※3	前年終値比%
セヴェルスタリ (CHMF)	4.65	193.25	78,969	128.19
ガスプロム (GAZP)	−1.72	157.40	1,444,968	46.24
ノリリスクニッケル (GMKN)	−3.84	2946.39	536,046	49.79
ルクオイル (LKOH)	−3.03	1474.92	279,178	53.38
モバイル・テレシステムズ(MTSS)	1.00	166.50	13,561	49.39
ノヴォリペツク製鉄 (NLMK)	4.96	69.98	10,227	132.41
ノヴァテク (NVTK)	−2.79	120.04	2,935	147.56
ポリュスゴールド (PLZL)	−3.16	1167.82	13,401	53.63
ロスネフチ (ROSN)	−2.31	175.32	208,320	58.96
ズベルバンク (SBER)	−3.67	38.88	2,313,490	70.60
ガスプロムネフチ (SIBN)	−1.94	98.77	6,108	57.60
スルグトネフチェガス (SNGS)	−2.63	21.94	87,923	33.67
タトネフチ (TATN)	−3.46	105.56	27,022	91.02
ウラルカリ一化学 (URKA)	−4.27	95.93	29,036	80.73
VTB(外貿銀行) (VTBR)	−3.23	0.04	143,470	7.49
ADR（ロンドン証取 ＄建）	**前日比%**	**終値**	**参考終値※4**	**前年終値比%**
セヴェルスタリ	3.68	6.20	193.15	126.28
ガスプロム	−1.70	20.28	157.95	42.32
ノリリスクニッケル	−3.65	9.50	2959.57	49.37
ルクオイル	−3.55	47.50	1479.79	48.21
モバイルテレシステムズ※5	2.41	39.50	246.11	48.05
ポリュスゴールド	−4.16	20.50	1277.29	71.98
ロスネフチ	−2.06	5.70	177.57	52.00
ウラルカリ一化学	−4.94	15.40	95.95	72.84
VTB(外貿銀行)	−3.80	2.28	0.0355	5.07

主要株式指数	前日比%	前日比	終値
MICEX（露）	−2.21	−22.17	980.71
MICEX−10（露）	−2.74	−57.88	2056.80
RTS （露）	−2.49	−24.63	963.06
RTS−2（露）	0.21	1.75	844.28
NIKKEI （日）	0.74	71.14	9723.16
上海総合 （中）	2.60	83.41	3296.62
NASDAQ （米）	0.53	10.18	1926.38
S&P 500 （米）	−0.05	−0.51	954.07
ダウ工業株平均（米）	−0.39	−34.68	8881.26
BOVESPA（ブラジル）	−0.30	−161.00	53072.57
Sensex（インド）	−1.46	−219.37	14843.12
FTSE 100（英）	0.28	12.56	4493.73
CAC 40 （仏）	0.07	2.18	3305.07
Xetra DAX （独）	0.54	27.59	5121.56
MSCI 新興国指数	−0.48	−3.91	806.55
商品	**前日比%**	**前日比**	**終値**
金	0.68	6.40	953.30
銀	1.65	0.22	13.70
銅	1.85	100.00	5500.00
ニッケル	1.88	300.00	16250.00
プラチナ	−0.11	−1.30	1175.70
パラヂウム	−0.52	−1.35	256.15
亜鉛	1.87	31.00	1686.00
石油（BRENT）	0.51	0.34	67.21
石油（WTI）	−0.32	−0.21	65.40

※1. MOSIBOR O/N：モスクワインターバンクオファードレート翌日物
※2. MICEX　大型株指数採用銘柄
※3. 出来高：金額表示（単位：万ルーブル）
※4. 参考終値：ADR終値とルーブル対ドルレート（NY終値）をベースに当該銘柄の一株あたりルーブル建終値を算出
※5 NY証取にのみ上場

本資料は、Bloomberg社が公表しているデータに基づき当社にて図表加工を行ったものです。また、本資料はお客様の利便に供する目的で作成されており、証券投資における情報提供を目的としたもので、個別の証券の売買勧誘を目的としたものではありません。投資に関する最終決定は、政治、経済、為替等のリスクを十分にご理解いただき、投資家ご本人の判断にてお願いします。また、本資料記載の情報および意見等は、当社が正確かつ信用にたると判断した情報に基づき編集、作成されておりますが、その正確性、確実性、実現性については保証するものではありません。また、当社と対象企業との間には、何ら利害相反関係はございません。記載内容は予告なしに変更されることがあります。本資料掲載事項は目的の如何にかかわらず、無断引用、転載を禁じます。

ARUJI GATE 証券株式会社

MARKET DAILY

作成日： 2009年7月23日

値下げ値上げ上位銘柄 （MICEX）

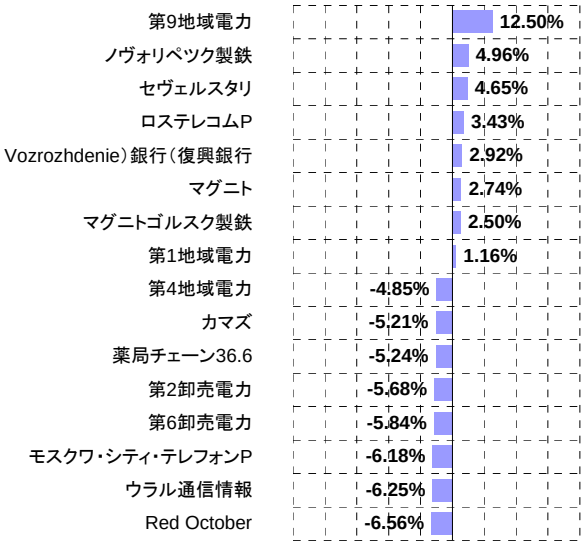

当社取扱い銘柄のみを対象としたデータです。

USD/RUB 7月22日 NY終値

0.39% 31.1534

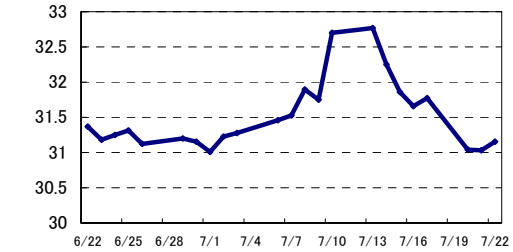

RUB/JPY 7月22日 NY終値

−1.05% 3.0017

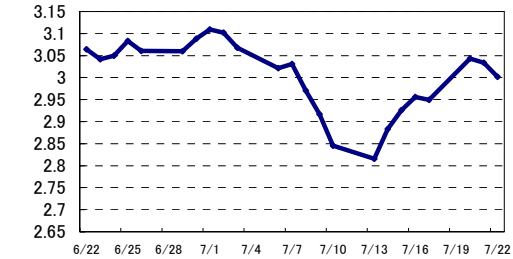

MICEX O&G指数 （石油、ガス）

−2.37% 1902.53

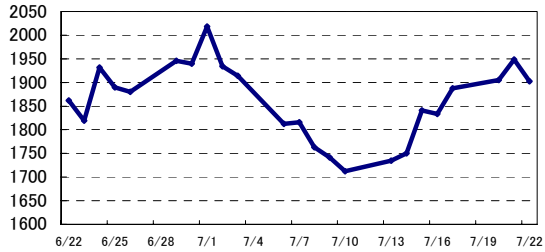

MICEX PWR指数 （電力）

−1.73% 1588.53

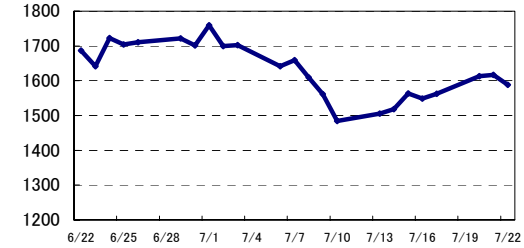

MICEX TLC指数 （通信、IT）

−1.67% 1102.27

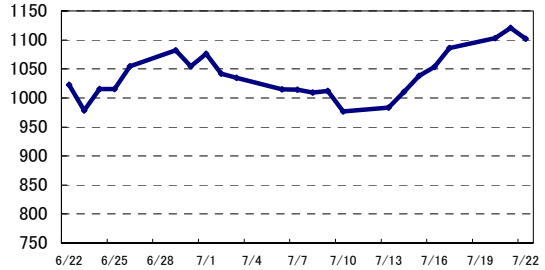

MICEX M&M指数 （鉄鋼、メタル）

−0.17% 2496.14

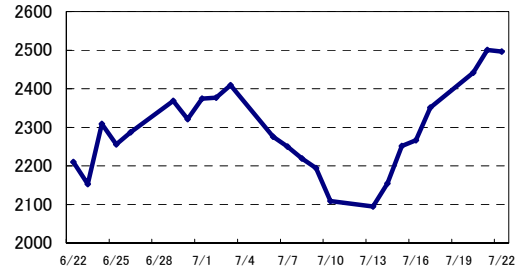

MICEX MNF指数 （製造）

−3.57% 902.26

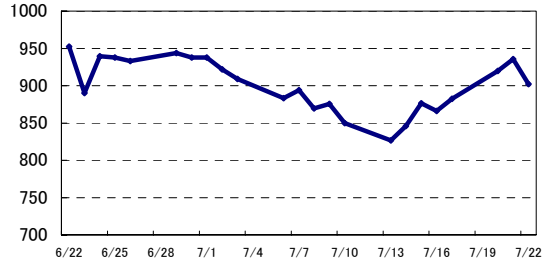

MICEX FNL指数 （金融）

−2.32% 2971.61

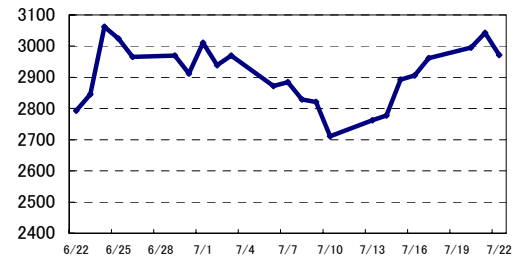

本資料は、Bloomberg社が公表しているデータに基づき当社にて図表加工を行ったものです。また、本資料はお客様の利便に供する目的で作成されており、証券投資における情報提供を目的としたもので、個別の証券の売買勧誘を目的としたものではありません。投資に関する最終決定は、政治、経済、為替等のリスクを十分にご理解いただき、投資家ご本人の判断にてお願いします。また、本資料記載の情報および意見等は、当社が正確かつ信用にたると判断した情報に基づき編集、作成されておりますが、その正確性、確実性、実現性については保証するものではありません。また、当社と対象企業との間には、何ら利害相反関係はございません。記載内容は予告なしに変更されることがあります。本資料掲載事項は目的の如何にかかわらず、無断引用、転載を禁じます。

ARUJI GATE 証券株式会社