MARKET DAILY

作成日： 2009年7月24日

市場の動き

ロシア株式市場　MICEX指数・RTS指数共に反発高

7月23日（木曜日）のロシア株式市場は、MICEX指数が、前日比で、5．17%高の1031．37、RTS指数は1．34%高の975．96で取引を終えた。

ロシアMICEX市場は小高く寄り付き、1000から1010ポイントのボックス圏で推移した。しかしロシア株式市場の場中後半、米国株式市場が開始後、上昇相場となり、また、NY原油先物市場にも買いが入ったことを受け、ロシアMICEX市場は大引けにかけ急騰を演じた。MICEXは前日比5%を越える大幅高で取引を終え、MSCIロシア指数も20日から4．7%の上昇を示している。

個別では、前日比で、金融・不動産関連銘柄のVOZROZHDENIE－復興銀行（VZRZ）が9．45%高で上昇率トップ、VTB－外貿銀行（VTBR）が6．69%高、ズベルバンク（SBER）は5．94%高、システマ（AFKS）が1．16%高、石油・ガス関連銘柄のタトネフチ（TATN）が6．13%高、ガスプロム（GAZP）が6．00%高、ルクオイル（LKOH）が5．27%高、ロスネフチ（ROSN）が5．26%高、化学関連銘柄のアクロン（AKRN）が5．86%高、ウラルカリー化学（URKA）が4．77%高、鉄鋼・金属関連銘柄のノリリスク・ニッケル（GMKN）が8．72%高、マグニトゴルスク製鉄（MAGN）が5．29%高、ポリュス・ゴールド（PLZL）は2．67%高、ノヴォリペツク製鉄(NLMK)が2．53%高、ノヴァテク（NVTK）が1．24%高で取引を終えた。

23日、情報筋によると、政府要人が民間金融機関に関し「貸し渋りなど実態経済に悪影響を及ぼす要因、また不良債権を増大させるような貸出しを避けえるような方策を講じてゆく」と発言。またメドヴェージェフ大統領は2009年のインフレ率が「前回予想の13%から10～11%にとどまる見通しである」と報告、「政策金利引き下げ等による経済措置が功を奏せばインフレ率は4～6%へ低下する可能性もある」とした。

本日は、欧州圏7月度総合購買担当者指数の発表、独国で7月度IFO景気動向指数、英国の年初第2四半期のGDPの発表がある。米国では7月度ミシガン大学消費者信頼感指数の発表が予定されている。

MICEX指数　7月23日

5.17%　1031.37（終値）

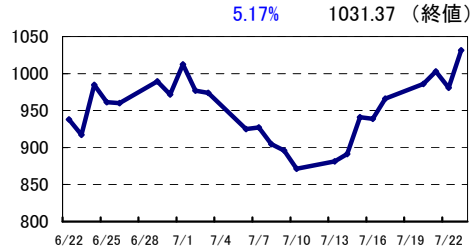

RTS指数　7月23日

1.34%　975.96（終値）

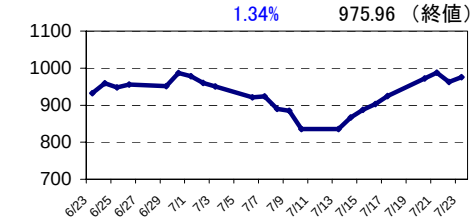

インターバンク金利

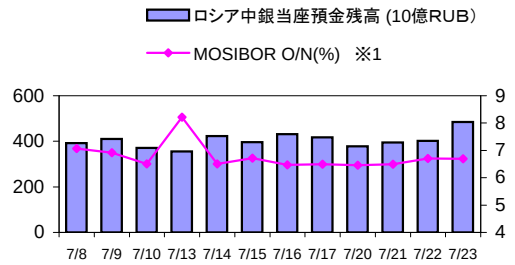

主要銘柄株価 ※2	前日比%	株価	出来高※3	前年終値比%
セヴェルスタリ（CHMF）	-1.89	189.59	53,794	123.86
ガスプロム（GAZP）	6.00	166.84	1,610,148	55.01
ノリリスクニッケル（GMKN）	8.72	3203.43	740,135	62.85
ルクオイル（LKOH）	5.27	1552.61	342,897	61.46
モバイル・テレシステムズ(MTSS)	3.90	173.00	15,212	55.23
ノヴォリペツク製鉄（NLMK）	2.53	71.75	9,653	138.29
ノヴァテク（NVTK）	1.24	121.53	6,611	150.63
ポリュスゴールド（PLZL）	2.66	1198.94	14,902	57.73
ロスネフチ（ROSN）	5.26	184.54	290,966	67.32
ズベルバンク（SBER）	5.94	41.19	2,290,573	80.74
ガスプロムネフチ（SIBN）	3.97	102.69	7,220	63.86
スルグトネフチェガス（SNGS）	4.62	22.96	74,188	39.84
タトネフチ（TATN）	6.13	112.03	28,146	102.73
ウラルカリー化学（URKA）	4.77	100.51	36,282	89.36
VTB(外貿銀行)（VTBR）	6.69	0.04	197,672	14.67

ADR（ロンドン証取 ＄建）	前日比%	終値	参考終値※4	前年終値比%
セヴェルスタリ	-1.29	6.12	190.64	123.36
ガスプロム	6.02	21.50	167.43	50.88
ノリリスクニッケル	7.47	10.21	3180.47	60.53
ルクオイル	5.26	50.00	1557.53	56.01
モバイルテレシステムズ※5	6.38	42.02	261.79	57.50
ポリュスゴールド	4.20	21.36	1330.75	79.19
ロスネフチ	5.79	6.03	187.84	60.80
ウラルカリー化学	5.19	16.20	100.93	81.82
VTB(外貿銀行)	8.77	2.48	0.0386	14.29

主要株式指数	前日比%	前日比	終値
MICEX（露）	5.17	50.66	1031.37
MICEX-10（露）	5.59	114.99	2171.79
RTS （露）	1.34	12.90	975.96
RTS-2（露）	0.43	3.63	847.91
NIKKEI （日）	0.72	69.78	9792.94
上海総合 （中）	0.97	31.88	3328.49
NASDAQ （米）	2.45	47.22	1973.60
S&P 500 （米）	2.33	22.22	976.29
ダウ工業株平均（米）	2.12	188.03	9069.29
BOVESPA（ブラジル）	2.22	1176.79	54249.36
Sensex（インド）	2.61	387.92	15231.04
FTSE 100（英）	1.47	66.07	4559.80
CAC 40 （仏）	2.08	68.65	3373.72
Xetra DAX （独）	2.45	125.72	5247.28
MSCI 新興国指数	1.93	15.56	822.11

商品	前日比%	前日比	終値
金	0.16	1.50	954.80
銀	0.51	0.07	13.77
銅	0.55	30.00	5530.00
ニッケル	0.92	150.00	16400.00
プラチナ	1.05	12.30	1188.00
パラヂウム	1.58	4.05	260.20
亜鉛	0.77	13.00	1699.00
石油（BRENT）	3.04	2.04	69.25
石油（WTI）	2.69	1.76	67.16

※1. MOSIBOR O/N：モスクワインターバンクオファードレート翌日物
※2. MICEX　大型株指数採用銘柄
※3. 出来高：金額表示（単位：万ルーブル）
※4. 参考終値：ADR終値とルーブル対ドルレート（NY終値）をベースに当該銘柄の一株あたりルーブル建終値を算出
※5 NY証取にのみ上場

本資料は、Bloomberg社が公表しているデータに基づき当社にて図表加工を行ったものです。また、本資料はお客様の利便に供する目的で作成されており、証券投資における情報提供を目的としたもので、個別の証券の売買勧誘を目的としたものではありません。投資に関する最終決定は、政治、経済、為替等のリスクを十分にご理解いただき、投資家ご本人の判断にてお願いします。また、本資料記載の情報および意見等は、当社が正確かつ信用にたると判断した情報に基づき編集、作成されておりますが、その正確性、確実性、実現性については保証するものではありません。また、当社と対象企業との間には、何ら利害相反関係はございません。記載内容は予告なしに変更されることがあります。本資料掲載事項は目的の如何にかかわらず、無断引用、転載を禁じます。

ARUJI GATE 証券株式会社

MARKET DAILY

作成日： 2009年7月24日

値下げ値上げ上位銘柄 （MICEX）

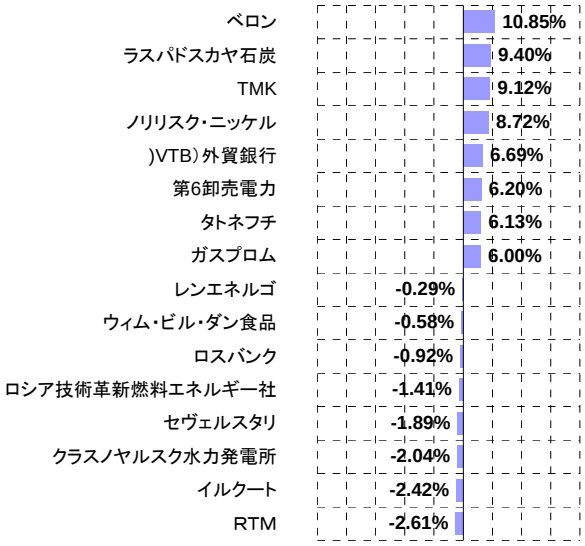

当社取扱い銘柄のみを対象としたデータです。

USD/RUB 7月23日 NY終値

-0.01% 31.1505

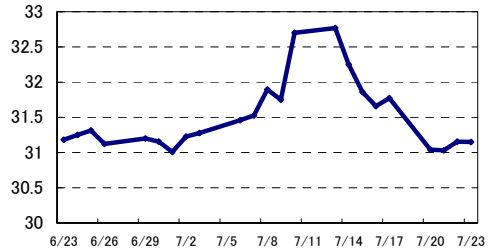

RUB/JPY 7月23日 NY終値

1.43% 3.049

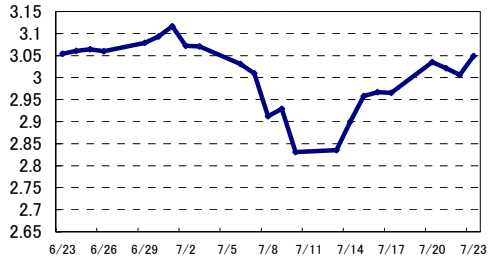

MICEX O&G指数 （石油、ガス）

4.47% 1987.57

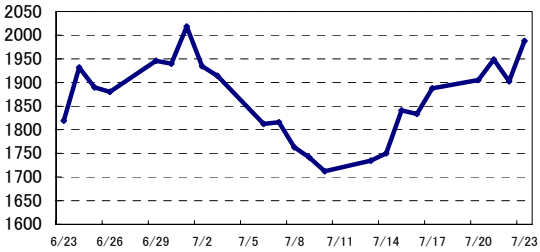

MICEX PWR指数 （電力）

2.76% 1632.40

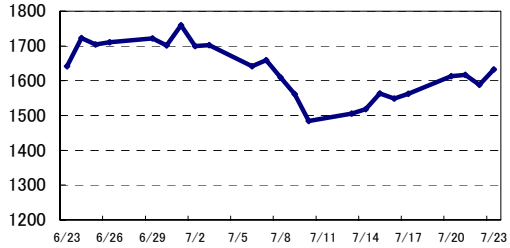

MICEX TLC指数 （通信、IT）

2.23% 1126.87

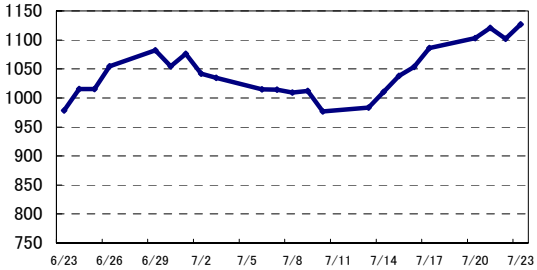

MICEX M&M指数 （鉄鋼、メタル）

4.54% 2609.46

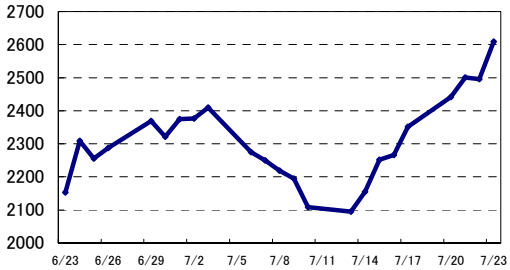

MICEX MNF指数 （製造）

2.29% 922.91

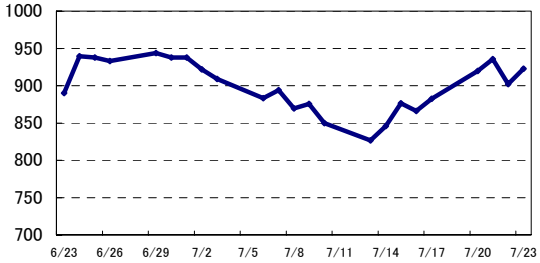

MICEX FNL指数 （金融）

4.54% 3106.56

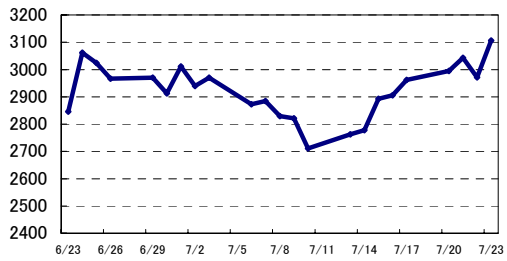

本資料は、Bloomberg社が公表しているデータに基づき当社にて図表加工を行ったものです。また、本資料はお客様の利便に供する目的で作成されており、証券投資における情報提供を目的としたもので、個別の証券の売買勧誘を目的としたものではありません。投資に関する最終決定は、政治、経済、為替等のリスクを十分にご理解いただき、投資家ご本人の判断にてお願いします。また、本資料記載の情報および意見等は、当社が正確かつ信用にたると判断した情報に基づき編集、作成されておりますが、その正確性、確実性、実現性については保証するものではありません。また、当社と対象企業との間には、何ら利害相反関係はございません。記載内容は予告なしに変更されることがあります。本資料掲載事項は目的の如何にかかわらず、無断引用、転載を禁じます。

ARUJI GATE 証券株式会社