MARKET DAILY

作成日：　2009年7月8日

市場の動き

ロシア株式市場　MICEX指数・RTS指数共に小幅反発

7月7日（火曜日）のロシア株式市場は、MICEX指数が、前日比で、0．20%高の927．01、RTS指数は0．29%高の924．11で取引を終えた。

ロシアMICEX市場は小高く寄り付くが、材料に乏しい展開。その後NY原油先物価格が急騰、1バレル65ドル弱まで値を上げ、MICEX指数もこれに買い支えられ955ポイントに達した。場中発表の英国経済指標は市場予想を下回り、NY原油先物価格の買いの背景となった格好だ。しかしその後、MICEX市場は買い一巡し反落して取引を終えた。

個別では、前日比で、鉄鋼・金属関連銘柄のマグニトゴルスク製鉄（MAGN）が2．88%高、ポリュス・ゴールド（PLZL）は前日比0．25%高、ノリリスク・ニッケル（GMKN）が0．83%安、ノヴォリペツク製鉄(NLMK) が5．26%安、金融・不動産関連銘柄のVTBー外貿銀行（VTBR）が0．88%高、ズベルバンク（SBER）は前日比0．22%高、システマ（AFKS）が前日比0．09%高、VOZROZHDENIEー復興銀行（VZRZ）が3．91%安、石油・ガス関連銘柄のノヴァテク（NVTK）が0．82%高、ルクオイル（LKOH）が0．62%高、ガスプロム（GAZP）が0．19%安、ロスネフチ（ROSN）が1．10%安、タトネフチ（TATN）が1．36%安、化学関連銘柄のウラルカリー化学（URKA）が0．62%高、アクロン（AKRN）が1．59%安で取引を終えた。

現地情報では、本日から15日（水曜）までにズベルバンクが2009年第1四半期の業績を発表する模様（ロシア会計基準）。現地アナリストは「ズベルバンクの不良債権の金額は金融業平均より少なく、必ずしも業績に対し悲観すべきではない」としている。ポリュス・ゴールドは20日（月曜）までに上半期の業績を発表するとの事、2009年は前年より金産出量が多く、年間の金生産量が130万オンスに達すると見込んでいる。

本日はロシア株式市場寄り付き後、欧州中銀（ECB）首脳による講演、第1四半期欧州圏GDPの発表がある。また、OECD5月度景気先行指数の報告、また大引けにかけ、米国で住宅ローン申請数、EIA週間石油在庫統計の発表が予定されている。

MICEX指数　7月7日

0.19%　927.01　（終値）

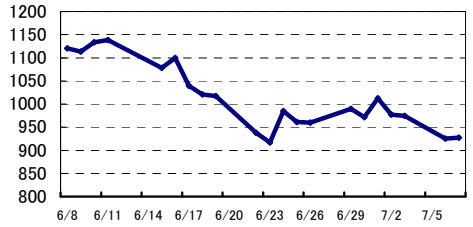

RTS指数　7月7日

0.29%　924.11　（終値）

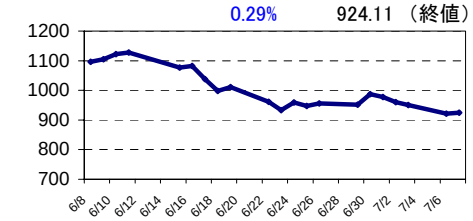

インターバンク金利

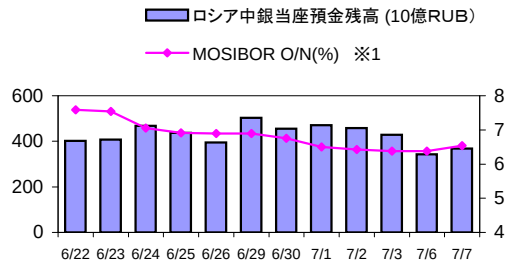

主要銘柄株価 ※2	前日比%	株価	出来高※3	前年終値比%
セヴェルスタリ (CHMF)	-3.12	154.70	37,758	82.67
ガスプロム (GAZP)	-0.19	144.55	1,318,958	34.30
ノリリスクニッケル (GMKN)	-0.83	2619.79	376,784	33.18
ルクオイル (LKOH)	0.62	1324.64	272,242	37.75
モバイル・テレシステムズ(MTSS)	-0.14	153.04	9,425	37.32
ノヴォリペツク製鉄 (NLMK)	-5.26	60.35	6,194	100.43
ノヴァテク (NVTK)	0.82	121.32	3,790	150.20
ポリュスゴールド (PLZL)	0.25	1149.61	14,252	51.24
ロスネフチ (ROSN)	-1.09	161.71	223,078	46.62
ズベルバンク (SBER)	0.22	37.13	1,882,565	62.92
ガスプロムネフチ (SIBN)	0.23	92.40	10,763	47.44
スルグトネフチェガス (SNGS)	2.31	20.99	68,808	27.86
タトネフチ (TATN)	-1.36	107.05	38,114	93.72
ウラルカリー化学 (URKA)	0.62	103.45	25,167	94.89
VTB(外貿銀行) (VTBR)	0.87	0.03	131,435	3.59

ADR（ロンドン証取 ＄建）	前日比%	終値	参考終値※4	前年終値比%
セヴェルスタリ	-4.90	4.85	152.92	77.01
ガスプロム	-0.44	18.30	144.25	28.42
ノリリスクニッケル	-0.12	8.33	2626.41	30.97
ルクオイル	1.57	42.15	1328.97	31.51
モバイルテレシステムズ※5	-1.08	34.66	218.56	29.91
ポリュスゴールド	3.28	19.50	1229.65	63.59
ロスネフチ	-0.38	5.20	163.95	38.67
ウラルカリー化学	1.36	16.36	103.16	83.61
VTB(外貿銀行)	1.40	2.18	0.0344	0.46

主要株式指数	前日比%	前日比	終値
MICEX（露）	0.19	1.80	927.01
MICEX-10（露）	0.79	15.56	1981.94
RTS （露）	0.29	2.67	924.11
RTS-2（露）	-0.44	-3.81	853.88
NIKKEI （日）	-0.34	-33.08	9647.79
上海総合 （中）	-1.13	-35.22	3089.45
NASDAQ （米）	-2.31	-41.23	1746.17
S&P 500 （米）	-1.97	-17.69	881.03
ダウ工業株平均（米）	-1.94	-161.27	8163.60
BOVESPA（ブラジル）	-2.30	-1165.77	49456.70
Sensex（インド）	0.90	127.05	14170.45
FTSE 100（英）	-0.19	-7.91	4187.00
CAC 40 （仏）	-1.09	-33.59	3048.57
Xetra DAX （独）	-1.15	-53.63	4598.19
MSCI 新興国指数	-0.08	-0.62	750.72

商品	前日比%	前日比	終値
金	0.52	4.80	929.10
銀	-0.14	-0.02	13.22
銅	-1.81	-90.00	4880.00
ニッケル	-1.88	-300.00	15650.00
プラチナ	-0.98	-11.20	1135.80
パラヂウム	-0.89	-2.15	240.50
亜鉛	0.26	4.00	1569.00
石油（BRENT）	-1.28	-0.82	63.23
石油（WTI）	-1.75	-1.12	62.93

※1．MOSIBOR O/N：モスクワインターバンクオファードレート翌日物
※2．MICEX　大型株指数採用銘柄
※3．出来高：金額表示（単位：万ルーブル）
※4．参考終値：ADR終値とルーブル対ドルレート（NY終値）をベースに当該銘柄の一株あたりルーブル建終値を算出
※5　NY証取にのみ上場

本資料は、Bloomberg社が公表しているデータに基づき当社にて図表加工を行ったものです。また、本資料はお客様の利便に供する目的で作成されており、証券投資における情報提供を目的としたもので、個別の証券の売買勧誘を目的としたものではありません。投資に関する最終決定は、政治、経済、為替等のリスクを十分にご理解いただき、投資家ご本人の判断にてお願いします。また、本資料記載の情報および意見等は、当社が正確かつ信用にたると判断した情報に基づき編集、作成されておりますが、その正確性、確実性、実現性については保証するものではありません。また、当社と対象企業との間には、何ら利害相反関係はございません。記載内容は予告なしに変更されることがあります。本資料掲載事項は目的の如何にかかわらず、無断引用、転載を禁じます。

ARUJI　GATE　証券株式会社

MARKET DAILY

作成日： 2009年7月8日

値下げ値上げ上位銘柄 （MICEX）

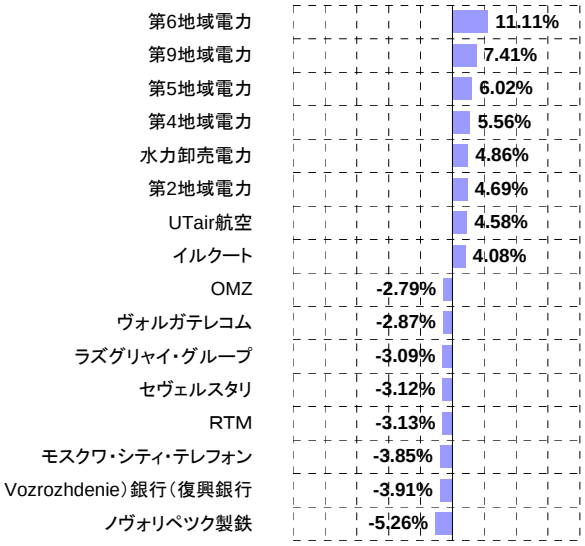

当社取扱い銘柄のみを対象としたデータです。

USD/RUB 7月7日 NY終値

0.22% 31.5295

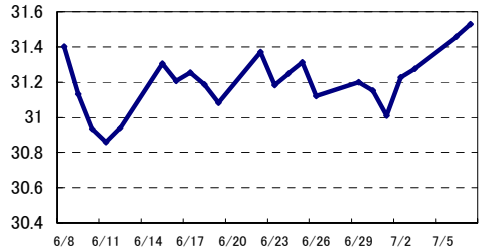

RUB/JPY 7月7日 NY終値

0.30% 3.0305

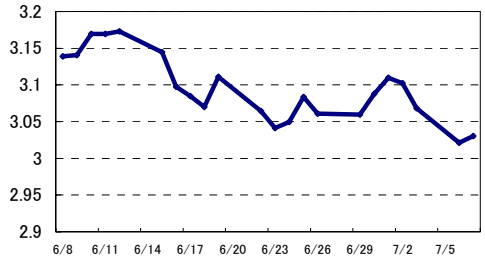

MICEX O&G指数 （石油、ガス）

0.20% 1815.93

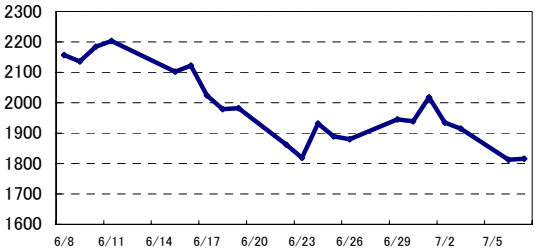

MICEX PWR指数 （電力）

1.06% 1659.30

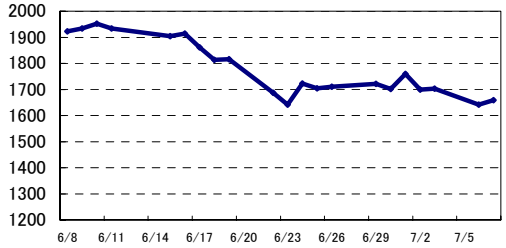

MICEX TLC指数 （通信、IT）

−0.05% 1014.45

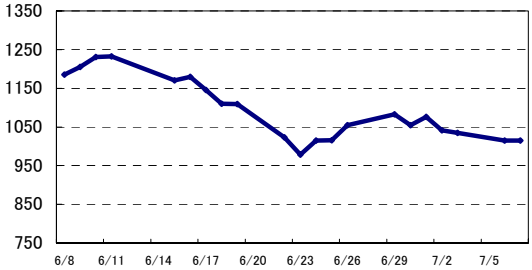

MICEX M&M指数 （鉄鋼、メタル）

−1.14% 2249.43

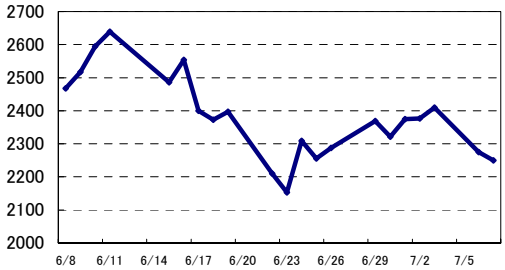

MICEX MNF指数 （製造）

1.23% 894.04

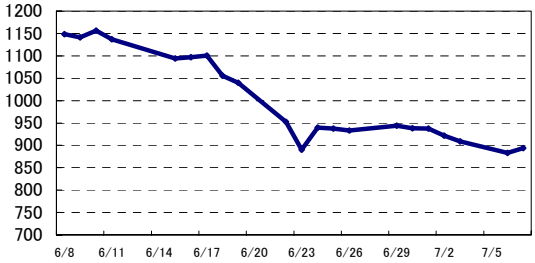

MICEX FNL指数 （金融）

0.41% 2884.20

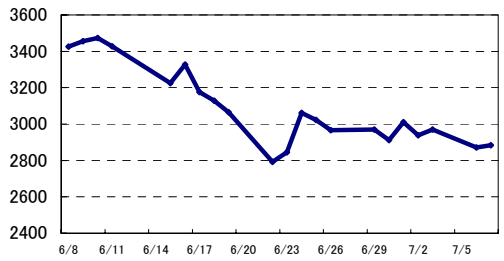

本資料は、Bloomberg社が公表しているデータに基づき当社にて図表加工を行ったものです。また、本資料はお客様の利便に供する目的で作成されており、証券投資における情報提供を目的としたもので、個別の証券の売買勧誘を目的としたものではありません。投資に関する最終決定は、政治、経済、為替等のリスクを十分にご理解いただき、投資家ご本人の判断にてお願いします。また、本資料記載の情報および意見等は、当社が正確かつ信用にたると判断した情報に基づき編集、作成されておりますが、その正確性、確実性、実現性については保証するものではありません。また、当社と対象企業との間には、何ら利害相反関係はございません。記載内容は予告なしに変更されることがあります。本資料掲載事項は目的の如何にかかわらず、無断引用、転載を禁じます。

ARUJI GATE 証券株式会社