MARKET DAILY

作成日： 2009年8月12日

市場の動き

ロシア株式市場　MICEX指数、RTS指数は共に続落

8月11日（火曜日）のロシア株式市場は、MICEX指数が前日比2．9%安の1069．31、RTS指数が前日比2．95%安の1033．72で取引を終えた。

ロシアMICEX市場は、前日終値よりも高値で寄り付いた。現地正午前（日本時間17時前）に1115ポイント台まで値を上げたが、その後、売りが入り、値を下げたが売り物一巡後、再度値を上昇させた。しかし、大引けにかけ、市場からの高値警戒感、またNY原油先物価格に売りが入り、MICEX指数も急落した。

個別では、前日比で、化学関連銘柄のウラルカリー化学（URKA）が3．15%安、アクロン（AKRN）が3．75%安、金融・不動産関連銘柄のVOZROZHDENIE－復興銀行（VZRZ）が%6．57%高、VTB－外貿銀行（VTBR）が1．43%安、システマ（AFKS）が0．8%安、ズベルバンク（SBER）が2．31%安、鉄鋼・金属関連銘柄のノヴォリペツク製鉄（NLMK）が2．12%安、ポリュスゴールド（PLZL）が3．12%安、ノヴァテク（NVTK）が0．77%安、ノリリスク・ニッケル（GMKN）が3．31%安、ガスプロム（GAZP）が2．29%安、マグニトゴルスク製鉄（MAGN）が0．23%安、石油・ガス関連銘柄のロスネフチ（ROSN）が4．51%安、ルクオイル（LKOH）が2．96%安、タトネフチ（TATN）が3．41%安で取引を終えた。

11日、ウィム・ビル・ダン食品（WBDF）は、今年9月にグルジアで牛乳や各種乳製品の生産工場（生産能力日量80トン）の操業を開始するとカガン取締役が8月11日の記者会見で発表した。これにより、工場数は38箇所に増加、新工場はグルジア及びアルメニア、アゼルバイジャンに製品を出荷する。財務省のサコビチ関税料金支払い副部長は、今年9月1日より石油輸出関税が現在の1トンあたり222ドルから237～241ドルとなる見通しを示した。ウラル産原油の7月15日から8月10日の平均価格は1バレルあたり68．55ドルで、8月15日までの4日間の平均価格が1バレルあたり70～75ドルで推移した場合、関税額を決定するモニター期間内の最終平均価格は1バレルあたり68．8～69．67ドルとなり、ここから算出すると、9月1日からの関税額は1トンあたり237～241ドルとなる見通し。これに伴い、白油製品に対する輸出関税は1トンあたり172～175ドル（現行161．9ドル）、黒油製品に対する輸出関税は1トンあたり93～94ドル（現行87．2ドル）となる見込み。

本日のMICEX市場中盤に、英国で7月雇用統計、イングランド銀行の四半期インフレ報告の発表、後半には、米国で6月貿易収支、EIA週間石油在庫統計の発表が行われる予定である。

MICEX指数　8月11日

−2.90%　1069.31（終値）

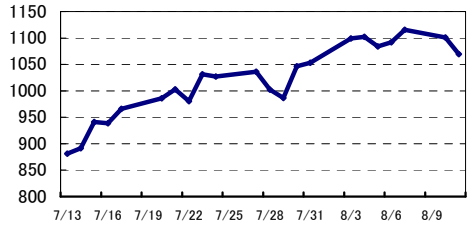

RTS指数　8月11日

−2.95%　1033.72（終値）

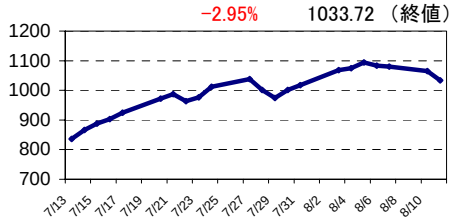

インターバンク金利

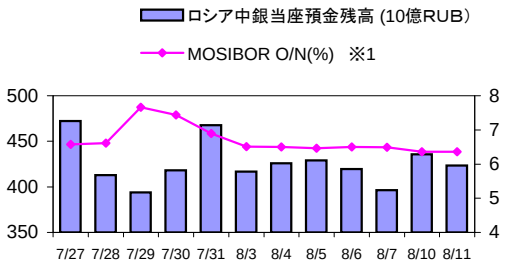

主要銘柄株価 ※2	前日比%	株価	出来高※3	前年終値比%
セヴェルスタリ (CHMF)	−1.48	212.62	36,199	151.06
ガスプロム (GAZP)	−3.32	163.82	1,269,741	52.21
ノリリスクニッケル (GMKN)	−3.31	3284.23	428,324	66.96
ルクオイル (LKOH)	−2.96	1522.95	301,000	58.38
モバイル・テレシステムズ(MTSS)	−1.52	177.52	33,931	59.28
ノヴォリペツク製鉄 (NLMK)	−2.12	77.16	6,697	156.26
ノヴァテク (NVTK)	−0.76	125.90	5,097	159.64
ポリュスゴールド (PLZL)	−3.12	1234.81	18,261	62.45
ロスネフチ (ROSN)	−4.51	191.97	221,997	74.06
ズベルバンク (SBER)	−2.30	46.63	3,091,537	104.61
ガスプロムネフチ (SIBN)	−2.29	111.75	10,869	78.31
スルグトネフチェガス (SNGS)	−3.91	23.74	91,638	44.58
タトネフチ (TATN)	−3.41	120.89	17,715	118.77
ウラルカリー化学 (URKA)	−3.15	118.63	42,153	123.49
VTB(外貿銀行) (VTBR)	−1.43	0.04	213,588	23.95
ADR（ロンドン証取 ＄建）	**前日比%**	**終値**	**参考終値※4**	**前年終値比%**
セヴェルスタリ	−3.65	6.60	212.65	140.88
ガスプロム	−5.03	20.21	162.79	41.82
ノリリスクニッケル	−4.76	10.20	3286.36	60.38
ルクオイル	−4.64	47.22	1521.39	47.33
モバイルテレシステムズ※5	−0.21	43.42	279.79	62.74
ポリュスゴールド	−6.27	22.12	1425.38	85.57
ロスネフチ	−5.53	5.98	192.67	59.47
ウラルカリー化学	−4.42	18.40	118.57	106.51
VTB(外貿銀行)	−4.48	2.56	0.0412	17.97

主要株式指数	前日比%	前日比	終値
MICEX（露）	−2.90	−31.88	1069.31
MICEX−10（露）	−2.94	−69.42	2289.35
RTS （露）	−2.95	−31.42	1033.72
RTS−2（露）	0.53	4.97	934.99
NIKKEI （日）	0.58	61.20	10585.46
上海総合 （中）	0.46	14.97	3264.73
NASDAQ （米）	−1.13	−22.51	1969.73
S&P 500 （米）	−1.27	−12.75	994.35
ダウ工業株平均（米）	−1.03	−96.50	9241.45
BOVESPA（ブラジル）	−1.88	−1068.85	55761.16
Sensex（インド）	0.43	64.82	15074.59
FTSE 100（英）	−1.08	−50.86	4671.34
CAC 40 （仏）	−1.38	−48.36	3456.18
Xetra DAX （独）	−2.44	−132.31	5285.81
MSCI 新興国指数	−1.16	−9.88	844.90
商品	**前日比%**	**前日比**	**終値**
金	0.07	0.70	947.60
銀	−0.07	−0.01	14.35
銅	−1.56	−96.00	6039.00
ニッケル	−3.47	−700.00	19500.00
プラチナ	−0.46	−5.80	1245.10
パラヂウム	−0.52	−1.45	275.15
亜鉛	−1.89	−35.00	1815.00
石油（BRENT）	−1.41	−1.04	72.46
石油（WTI）	−1.63	−1.15	69.45

※1. MOSIBOR O/N：モスクワインターバンクオファードレート翌日物
※2. MICEX　大型株指数採用銘柄
※3. 出来高：金額表示（単位：万ルーブル）
※4. 参考終値：ADR終値とルーブル対ドルレート（NY終値）をベースに当該銘柄の一株あたりルーブル建終値を算出
※5 NY証取にのみ上場

本資料は、Bloomberg社が公表しているデータに基づき当社にて図表加工を行ったものです。また、本資料はお客様の利便に供する目的で作成されており、証券投資における情報提供を目的としたもので、個別の証券の売買勧誘を目的としたものではありません。投資に関する最終決定は、政治、経済、為替等のリスクを十分にご理解いただき、投資家ご本人の判断にてお願いします。また、本資料記載の情報および意見等は、当社が正確かつ信用にたると判断した情報に基づき編集、作成されておりますが、その正確性、確実性、実現性については保証するものではありません。また、当社と対象企業との間には、何ら利害相反関係はございません。記載内容は予告なしに変更されることがあります。本資料掲載事項は目的の如何にかかわらず、無断引用、転載を禁じます。

ARUJI GATE 証券株式会社

MARKET DAILY

作成日： 2009年8月12日

値下げ値上げ上位銘柄 （MICEX）

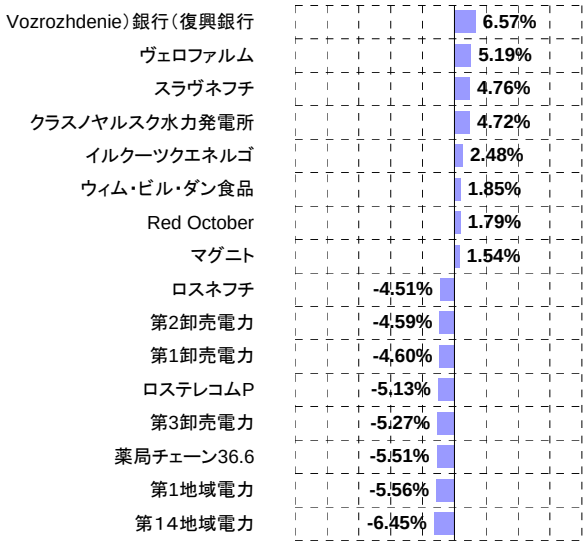

当社取扱い銘柄のみを対象としたデータです。

USD/RUB 8月11日 NY終値

1.14% 32.2192

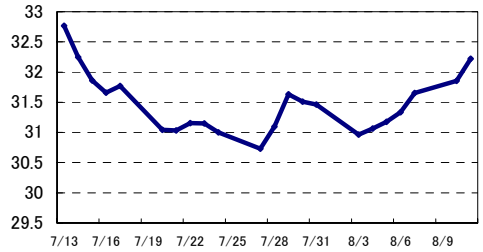

RUB/JPY 8月11日 NY終値

-2.30% 2.9799

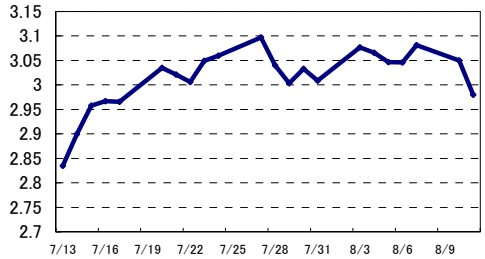

MICEX O&G指数 （石油、ガス）

-3.06% 2042.98

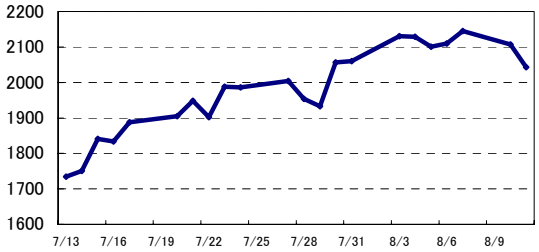

MICEX PWR指数 （電力）

-2.72% 1703.23

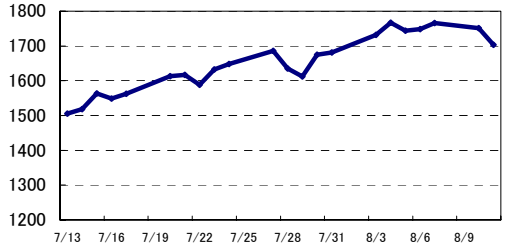

MICEX TLC指数 （通信、IT）

-1.41% 1172.19

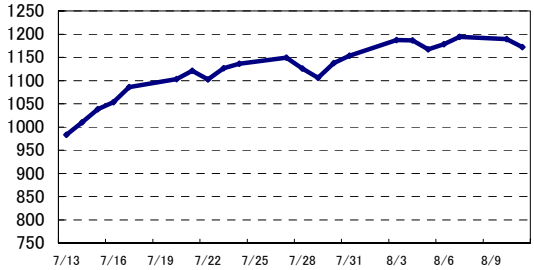

MICEX M&M指数 （鉄鋼、メタル）

-2.95% 2744.69

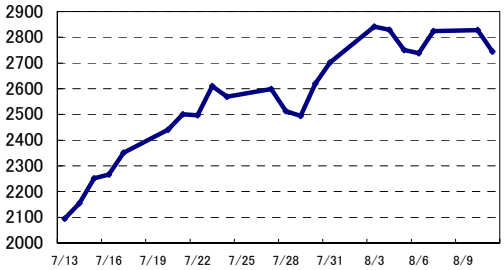

MICEX MNF指数 （製造）

-0.44% 1013.29

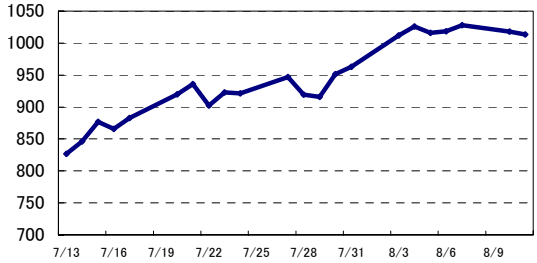

MICEX FNL指数 （金融）

-0.77% 3386.33

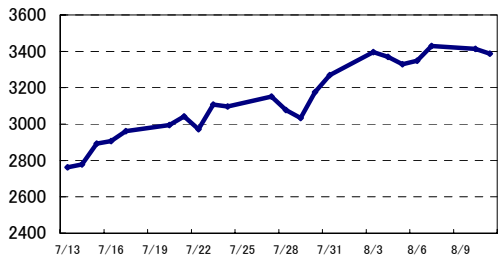

本資料は、Bloomberg社が公表しているデータに基づき当社にて図表加工を行ったものです。また、本資料はお客様の利便に供する目的で作成されており、証券投資における情報提供を目的としたもので、個別の証券の売買勧誘を目的としたものではありません。投資に関する最終決定は、政治、経済、為替等のリスクを十分にご理解いただき、投資家ご本人の判断にてお願いします。また、本資料記載の情報および意見等は、当社が正確かつ信用にたると判断した情報に基づき編集、作成されておりますが、その正確性、確実性、実現性については保証するものではありません。また、当社と対象企業との間には、何ら利害相反関係はございません。記載内容は予告なしに変更されることがあります。本資料掲載事項は目的の如何にかかわらず、無断引用、転載を禁じます。

ARUJI GATE 証券株式会社