MARKET DAILY

作成日： 2009年8月26日

市場の動き

ロシア株式市場　MICEX指数は反落、RTS指数は続伸

8月25日（火曜日）のロシア株式市場は、MICEX指数が前日比0．42%安の1115．85、RTS指数が前日比0．82%高の1103．02で取引を終えた。

ロシアMICEX市場は、前半から中盤にかけて、1100から1110ポイント台の間で一進一退という展開となった。大引けにかけて米国で発表された消費者信頼感指数が予想を上回った事が好感され、買い優勢となり、1135ポイント台まで値を上げたものの、その後のNY原油先物価格の反落もあり、MICEX指数は値を下げ前日比安で取引を終えた。

個別では、前日比で、化学関連銘柄のウラルカリ一化学（URKA）が1．97%安、アクロン（AKRN）が2．56%安、金融・不動産関連銘柄のVOZROZHDENIE一復興銀行（VZRZ）が0．60%安、VTB一外貿銀行（VTBR）が0．90%安、システマ（AFKS）が0．23%安、ズベルバンク（SBER）が0．79%安、鉄鋼・金属関連銘柄のノヴォリペツク製鉄（NLMK）が1．15%安、ポリュスゴールド（PLZL）が1．06%安、ノヴァテク（NVTK）が1．06%高、ノリリスク・ニッケル（GMKN）が0．08%安、ガスプロム（GAZP）が0．36%高、マグニトゴルスク製鉄（MAGN）が0．76%安、石油・ガス関連銘柄のロスネフチ（ROSN）が0．94%高、ルクオイル（LKOH）が0．45%高、タトネフチ（TATN）が2．16%安で取引を終えた。

25日、UTエアー航空はペルーのヘリコプター大手アヴィアシオン・デル・スル／ヘリコプター・デル・スル（ヘリスル）の取得手続きを完了した。ヘリスルはヘリコプター関連事業のほとんどの認証を受けており、Mi－171型機1機とMi－8MTB型機9機を保有している。UTエアー航空は今後Mi－171型機の保有機数を引き上げる計画で、需要に応じてMi－26型機も取得する意向。

今回の買収により、UTエアー航空はアメリカ大陸における事業を拡大し、近い将来にはチリ、ブラジル、コロンビア、ボリビアなどでも事業を行いたいと考えている模様。
本日は、ロシア株式市場寄り付き前に、独国で7月の輸入物価指数（前年比及び前月比）の発表があり、米国では、大引けにかけて、耐久財の受注、新築住宅販売件数の発表が行われる予定である。

MICEX指数

8月25日　−0.42%　1115.85（終値）

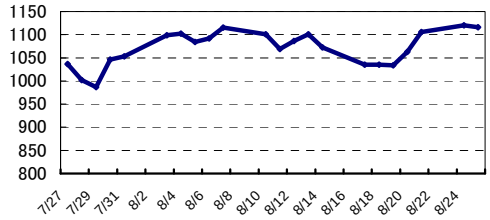

RTS指数

8月25日　0.82%　1103.02（終値）

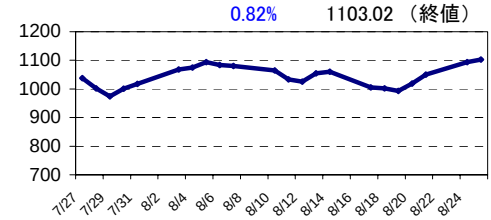

インターバンク金利

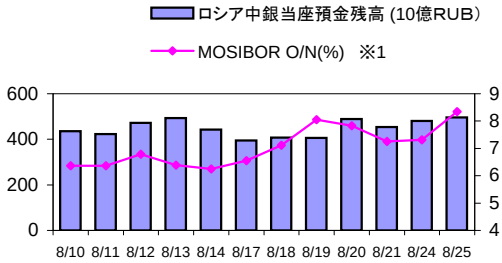

主要銘柄株価 ※2	前日比%	株価	出来高※3	前年終値比%
セヴェルスタリ (CHMF)	2.73	237.94	24,650	180.95
ガスプロム (GAZP)	0.36	169.69	1,853,720	57.66
ノリリスクニッケル (GMKN)	−0.08	3422.28	350,122	73.98
ルクオイル (LKOH)	0.45	1626.74	560,983	69.17
モバイル・テレシステムズ(MTSS)	−0.32	181.43	10,226	62.79
ノヴォリペツク製鉄 (NLMK)	−1.15	79.71	2,252	164.73
ノヴァテク (NVTK)	−1.06	117.57	5,827	142.46
ポリュスゴールド (PLZL)	−1.06	1241.93	11,158	63.38
ロスネフチ (ROSN)	0.94	206.64	382,192	87.36
ズベルバンク (SBER)	−0.79	48.82	2,339,714	114.22
ガスプロムネフチ (SIBN)	−1.42	118.31	19,148	88.78
スルグトネフチェガス (SNGS)	1.26	26.76	86,298	63.01
タトネフチ (TATN)	−2.16	130.24	49,937	135.69
ウラルカリ一化学 (URKA)	−1.97	122.06	16,089	129.95
VTB(外貿銀行) (VTBR)	−0.90	0.04	170,162	31.44
ADR（ロンドン証取 ＄建）	**前日比%**	**終値**	**参考終値※4**	**前年終値比%**
セヴェルスタリ	2.97	7.63	238.79	178.47
ガスプロム	0.46	21.75	170.17	52.63
ノリリスクニッケル	−0.09	11.03	3451.95	73.43
ルクオイル	0.97	52.00	1627.39	62.25
モバイルテレシステムズ※5	−0.78	44.29	277.22	66.00
ポリュスゴールド	−3.11	21.50	1345.73	80.37
ロスネフチ	1.21	6.67	208.74	77.87
ウラルカリ一化学	−2.26	19.50	122.05	118.86
VTB(外貿銀行)	−0.35	2.83	0.0443	30.41

主要株式指数	前日比%	前日比	終値
MICEX（露）	−0.42	−4.69	1115.85
MICEX−10（露）	−0.77	−18.59	2390.50
RTS （露）	0.82	9.02	1103.02
RTS−2（露）	1.50	14.04	949.40
NIKKEI （日）	−0.79	−83.69	10497.36
上海総合 （中）	−2.59	−77.63	2915.80
NASDAQ （米）	0.31	6.25	2024.23
S&P 500 （米）	0.24	2.43	1028.00
ダウ工業株平均（米）	0.32	30.01	9539.29
BOVESPA（ブラジル）	−0.61	−353.94	57421.43
Sensex（インド）	0.38	59.72	15688.47
FTSE 100（英）	0.42	20.57	4916.80
CAC 40 （仏）	0.78	28.44	3680.61
Xetra DAX （独）	0.68	37.34	5557.09
MSCI 新興国指数	−0.36	−3.11	858.26
商品	**前日比%**	**前日比**	**終値**
金	0.24	2.30	946.00
銀	0.81	0.12	14.35
銅	−1.77	−114.00	6311.00
ニッケル	−1.25	−245.00	19355.00
プラチナ	−0.02	−0.30	1247.80
パラヂウム	1.24	3.55	290.00
亜鉛	−0.32	−6.00	1850.00
石油（BRENT）	−3.29	−2.44	71.82
石油（WTI）	−3.12	−2.32	72.05

※1. MOSIBOR O/N：モスクワインターバンクオファードレート翌日物
※2. MICEX　大型株指数採用銘柄
※3. 出来高：金額表示（単位：万ルーブル）
※4. 参考終値：ADR終値とルーブル対ドルレート（NY終値）をベースに当該銘柄の一株あたりルーブル建終値を算出
※5 NY証取にのみ上場

本資料は、Bloomberg社が公表しているデータに基づき当社にて図表加工を行ったものです。また、本資料はお客様の利便に供する目的で作成されており、証券投資における情報提供を目的としたもので、個別の証券の売買勧誘を目的としたものではありません。投資に関する最終決定は、政治、経済、為替等のリスクを十分にご理解いただき、投資家ご本人の判断にてお願いします。また、本資料記載の情報および意見等は、当社が正確かつ信用にたると判断した情報に基づき編集、作成されておりますが、その正確性、確実性、実現性については保証するものではありません。また、当社と対象企業との間には、何ら利害相反関係はございません。記載内容は予告なしに変更されることがあります。本資料掲載事項は目的の如何にかかわらず、無断引用、転載を禁じます。

ARUJI GATE 証券株式会社

MARKET DAILY

作成日： 2009年8月26日

値下げ値上げ上位銘柄 （MICEX）

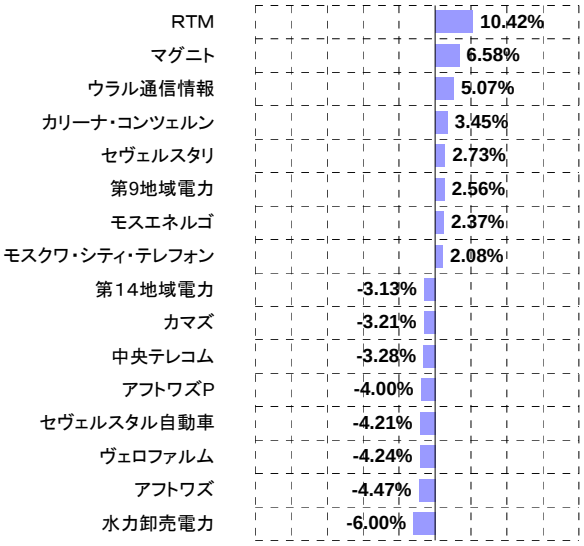

当社取扱い銘柄のみを対象としたデータです。

USD/RUB 8月25日 NY終値

−0.28% 31.2960

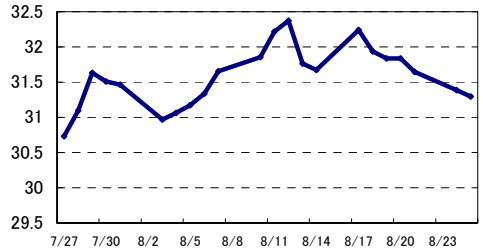

RUB/JPY 8月25日 NY終値

−0.12% 3.0093

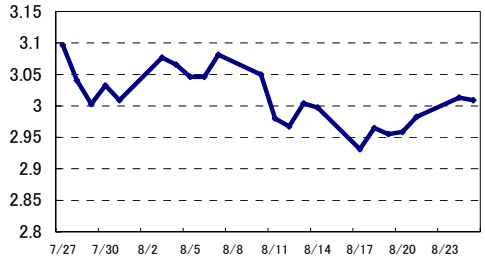

MICEX O&G指数 （石油、ガス）

2.14% 2167.45

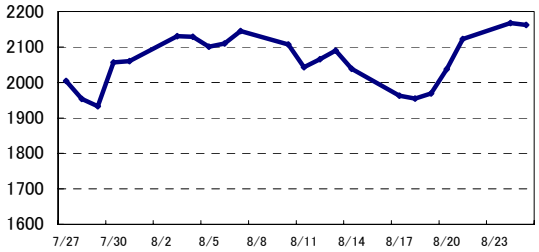

MICEX PWR指数 （電力）

0.84% 1708.23

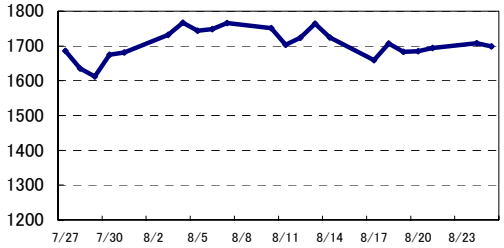

MICEX TLC指数 （通信、IT）

2.49% 1230.64

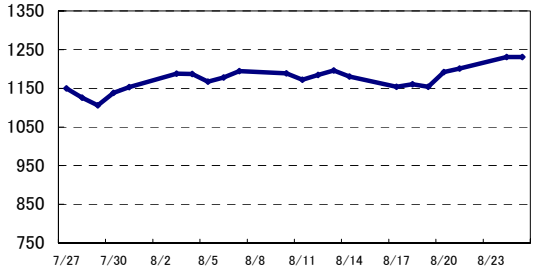

MICEX M&M指数 （鉄鋼、メタル）

0.76% 2910.59

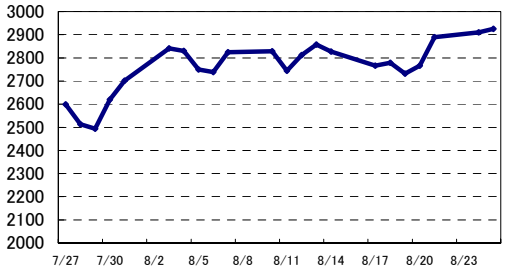

MICEX MNF指数 （製造）

5.04% 1158.23

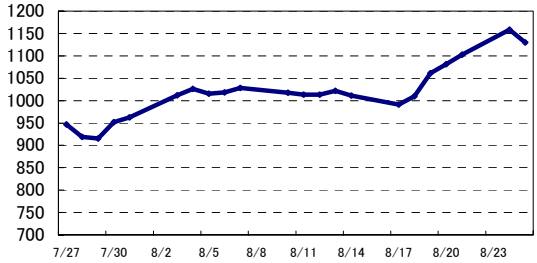

MICEX FNL指数 （金融）

1.63% 3517.97

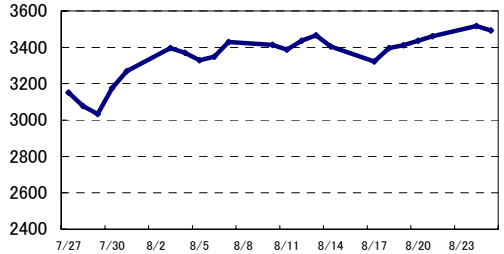

本資料は、Bloomberg社が公表しているデータに基づき当社にて図表加工を行ったものです。また、本資料はお客様の利便に供する目的で作成されており、証券投資における情報提供を目的としたもので、個別の証券の売買勧誘を目的としたものではありません。投資に関する最終決定は、政治、経済、為替等のリスクを十分にご理解いただき、投資家ご本人の判断にてお願いします。また、本資料記載の情報および意見等は、当社が正確かつ信用にたると判断した情報に基づき編集、作成されておりますが、その正確性、確実性、実現性については保証するものではありません。また、当社と対象企業との間には、何ら利害相反関係はございません。記載内容は予告なしに変更されることがあります。本資料掲載事項は目的の如何にかかわらず、無断引用、転載を禁じます。

ARUJI GATE 証券株式会社